

# LOGROS DE LA POLÍTICA DE CONSOLIDACIÓN DE LA SEGURIDAD DEMOCRÁTICA - PCSD



Libertad y Orden

**Ministerio de Defensa**

República de Colombia

**Marzo 2008**



# **LOGROS DE LA POLÍTICA DE CONSOLIDACIÓN DE LA SEGURIDAD DEMOCRÁTICA - PCSD**

**Juan Manuel Santos Calderón**  
Ministro de Defensa Nacional

**Juan Carlos Pinzón Bueno**  
Viceministro para la Estrategia y Planeación

**Diana Margarita Quintero Cuello**  
Directora de Estudios Sectoriales

**Yilberto Lahuerta Percipiano**  
Coordinador Grupo de Información y Estadística

**Johanna Maryery Moreno Acosta**  
**Karelia Margarita Ramos Martínez**

**Ana Maria Gonzalez Aguilar**

**Jorge Eider Ortiz Rojas**

**Harold Mauricio Quitián Bustos**  
Analistas del Grupo de Información y Estadística

*EL Grupo de Información y Estadística quiere agradecer a todas las entidades y personas por su colaboración en el envío de la información gracias a lo cual fue posible la elaboración de este documento.*



## **Objetivos de la Política de Consolidación de la Seguridad Democrática - PCSD**

- 1. Consolidar el control territorial y fortalecer el Estado de Derecho en todo el Territorio Nacional.**
- 2. Proteger a la población, manteniendo la iniciativa estratégica en contra de todas las amenazas a la seguridad de los ciudadanos.**
- 3. Elevar drásticamente los costos de desarrollar la actividad del narcotráfico en Colombia.**
- 4. Mantener una Fuerza Pública legítima, moderna y eficaz, que cuente con la confianza y el apoyo de la población.**
- 5. Mantener la tendencia decreciente de todos los indicadores de criminalidad en los centros urbanos del país.**



## Índice (1/4)

### 1. Delitos de impacto que afectan la seguridad democrática

■ Homicidio Común .....	09
■ Homicidios de Grupos Vulnerables.....	10
■ Homicidio Colectivo.....	11
■ Secuestros Totales.....	12
■ Secuestros Extorsivos.....	13
■ Secuestros Simples.....	14
■ Secuestros en Retenes Ilegales.....	15
■ Extorsiones.....	16
■ Atentados Terroristas.....	17
■ Voladura de Oleoductos.....	18
■ Voladura de Torres de Energía.....	19
■ Acciones Subversivas.....	20

### 2. Delitos que afectan la Seguridad Ciudadana

■ Hurto Común.....	22
■ Hurto a Residencias.....	23
■ Hurto a Comercio.....	24
■ Hurto a Personas.....	25
■ Hurto de Vehículos.....	26
■ Hurto a Entidades Financieras.....	27
■ Piratería Terrestre.....	28



## Índice (2/4)

<b>3.</b>	<b>Lucha contra el problema internacional de las drogas ilícitas</b>	
■	Cultivos de Coca Existentes Área Andina.....	30
■	Cultivos de Coca en Colombia.....	31
■	Hectáreas de Cultivos de Coca Asperjadas.....	32
■	Hectáreas de Cultivos de Coca Erradicadas Manualmente.....	33
■	Cocaína Incautada.....	34
■	Heroína Incautada.....	35
■	Fábricas de Sustancias Ilícitas Destruídas.....	36
■	Incautaciones de Insumos Sólidos y Líquidos.....	37
■	Incautaciones e Inmovilización de Aeronaves y Embarcaciones.....	38
■	Incautaciones e Inmovilización de Vehículos.....	39
■	Operaciones Contra Aeronaves Ilícitas.....	40
■	Capturas de Miembros de Organizaciones Narcotraficantes.....	41
<b>4.</b>	<b>Resultados operacionales de la Fuerza Pública</b>	
■	Capturas de Miembros de Grupos Subversivos.....	43
■	Miembros Abatidos de Grupos Subversivos.....	44
■	Capturas de Miembros de Autodefensas Ilegales y Bandas Criminales.....	45
■	Miembros Abatidos de Autodefensas Ilegales y de Bandas Criminales.....	46
■	Incautaciones de Aeronaves y Embarcaciones Pertenecientes a los AGV.....	47
■	Incautaciones de Vehículos Pertenecientes a los AGV.....	48
■	Incautación de Armas Pertenecientes a los AGV.....	49
■	Incautación de Equipo de Comunicaciones Pertenecientes a los AGV.....	50



## Índice (3/4)

### 5. Otras variables relacionadas con la seguridad democrática

■ Desmovilizados Individuales.....	52
■ Caracterización Desmovilizados Individuales.....	53
■ Desmovilizados Individuales por Grupo.....	54
■ Desmovilizados Colectivos AUI.....	55
■ Número de Hogares Desplazados.....	56
■ Miembros de la Fuerza Pública Asesinados en Combate.....	57
■ Miembros de la Fuerza Pública Heridos en Combate.....	58
■ Víctimas de Minas Antipersona y Artefactos Explosivos Abandonados.....	59
■ Caracterización de las Víctimas por MAP y Artefactos Explosivos Abandonados..	60
■ Solicitudes de Extradición Aprobadas.....	61
■ Medidas Migratorias Aplicadas a Extranjeros.....	62
■ Movimientos Migratorios Entrada y Salida de Colombianos.....	63
■ Movimientos Migratorios Entrada y Salida de Extranjeros.....	64
■ Crecimiento Económico.....	65
■ Inversión Extranjera en millones de US \$.....	66
■ Tasa de Desempleo.....	67

### 6. Presupuesto de la política de defensa y seguridad

■ Gasto del Sector Defensa como Porcentaje del Producto Interno Bruto.....	69
■ Presupuesto Sector Central 2008.....	70
■ Entidades Vinculadas 2008.....	71



## Índice (4/4)

### 7. Fortalecimiento de la Fuerza Pública

■ Nuevas Unidades Militares Ejército.....	73
■ Nuevas Unidades Militares Armada y Fuerza Aérea.....	74
■ Creación de Batallones de Alta Montaña, Brigadas Móviles y AFEUR.....	75
■ Construcción e Instalación de Estaciones y Subestaciones de Policía.....	76
■ Distribución Soldados de Mi Pueblo – Plan Coraza.....	77
■ Distribución Escuadrones Móviles de Carabineros.....	78
■ Incremento Pie de Fuerza Pública.....	79
■ Pie de Fuerza Pública Total.....	80
■ Soldados Pública Total.....	81

### 8. Derechos Humanos y Derecho Internacional Humanitario

■ Porcentaje de Quejas Recibidas por la Procuraduría General de la Nación Respecto al Número de Miembros de la Fuerza Pública.....	83
■ Porcentaje de Quejas Recibidas por la Procuraduría General de la Nación Respecto al Número de Misiones Tácticas de la Fuerza Pública.....	84

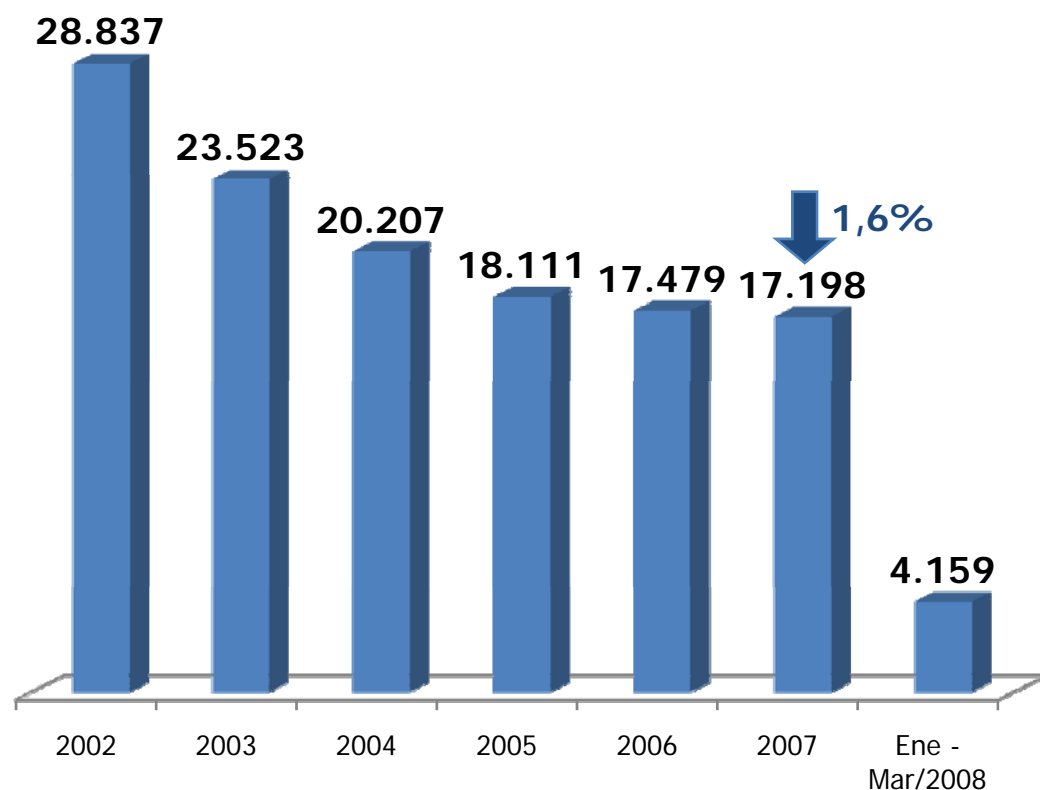


# **1. Delitos de Impacto que Afectan la Seguridad Democrática**





## Homicidio Común



Ago. 2002 – Mar. 2008:

**112.008 Homicidios**

Durante los últimos 12 meses el promedio departamental de homicidios a nivel nacional fue de 421. Los departamentos de policía más afectados fueron:

Área metropolitana de Cali	1.582
Área metropolitana de Bogotá	1.321
Valle	1.301
Área metropolitana de Medellín	975

**HOMICIDIO COMUN:** Según el Código Penal es: "el que matare a otro" artículo 103 ley 599 de 2000. Policialmente el homicidio común es toda muerte que fuere causada por cualquier tipo de arma a excepción de aquellos que fueren cometidos en accidentes de tránsito.



## Homicidios de Miembros de Grupos Vulnerables

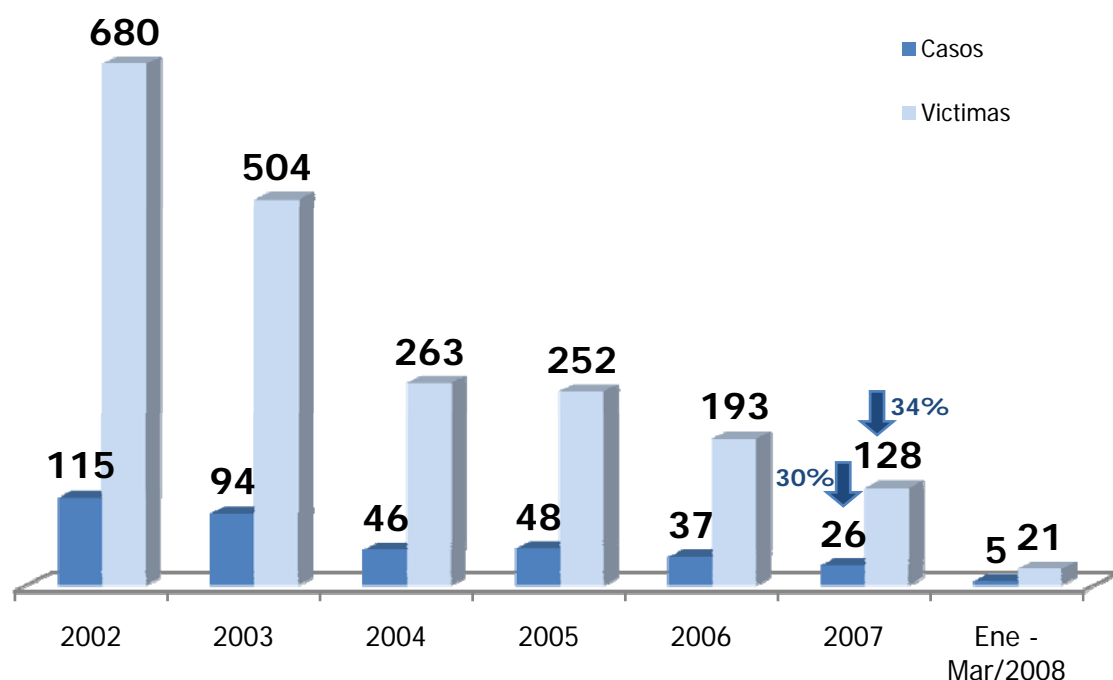
Asesinados	2001	2002	2003	2004	2005	2006	2007	Variación 06-07 %	Mar-2007	Mar-2008	Variación 07-08 %
Sindicalistas*	123	99	47	42	14	25	8	-68,0%	2	8	300,0%
Alcaldes y exalcaldes	7	12	11	15	6	5	1	-80,0%	0	3	
Concejales	10	80	75	18	26	23	14	-39,1%	2	5	150,0%
Indígenas	181	196	163	85	49	44	38	-13,6%	11	13	18,2%
Maestros**	82	97	54	67	43	56	22	-60,7%	7	7	0,0%
Periodistas	9	11	7	3	2	3	1	-66,7%	1	0	-100,0%

\*No incluye maestros sindicalizados.

\*\* Incluye maestros sindicalizados y no sindicalizados.



## Homicidio Colectivo



### Ago. 2002 – Mar. 2008:

<b>Casos</b>	<b>300</b>
<b>Víctimas</b>	<b>1.588</b>

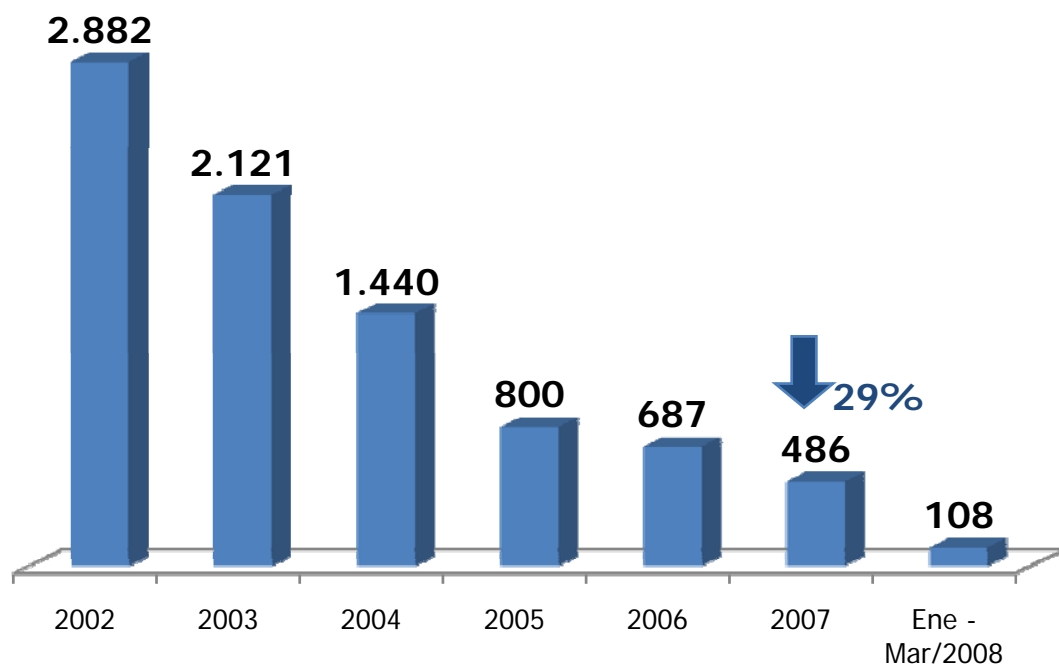
Durante los últimos 12 meses el promedio departamental de casos a nivel nacional fue de 1 y el promedio de víctimas fue de 3. Los departamentos de policía más afectados, por número de víctimas, fueron:

Putumayo	17
Urabá	15
Cundinamarca	14
Cauca	10

**HOMICIDIO COLECTIVO:** Son aquellos hechos en los cuales resultan muertos cuatro (4) o más personas; no se contabilizan aquellos casos en donde por acción de la Fuerza Pública, en cumplimiento de su deber constitucional, resultan muertos cuatro (4) o más delincuentes; tampoco se tiene en cuenta las víctimas pertenecientes a la Fuerza Pública cuando exceden de cuatro (4). Para que sea catalogado como homicidio colectivo se requiere que el ilícito sea cometido en el mismo lugar, a la misma hora, por los mismos autores y en personas en estado de indefensión. Estos hechos no son contabilizados como actos terroristas.



## Secuestro Total



### Ago. 2002 – Mar. 2008:

**6.780 Casos**

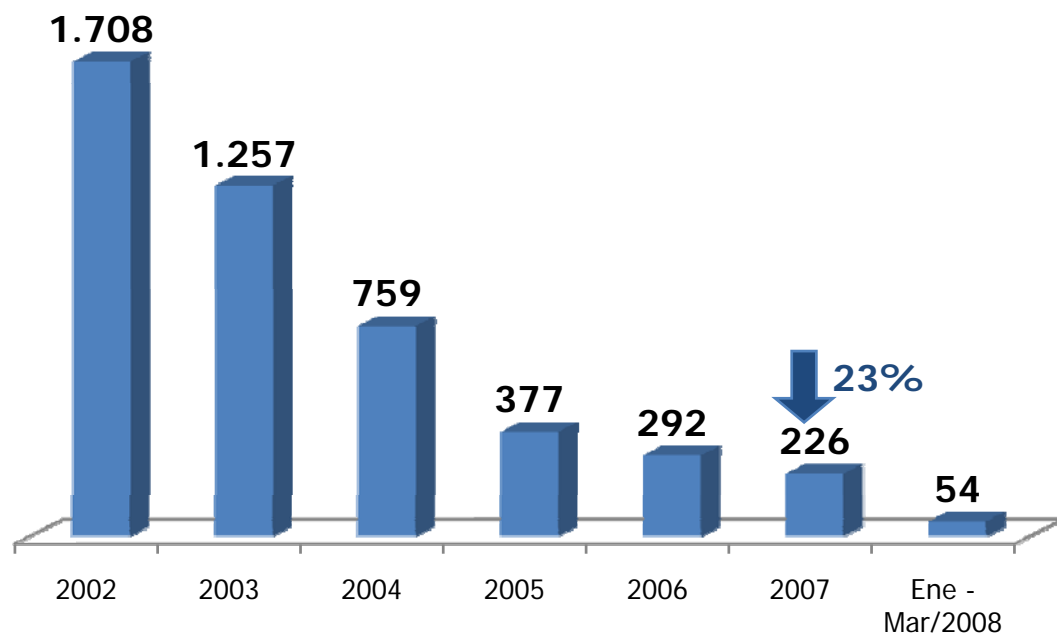
Durante los últimos 12 meses el promedio departamental de secuestros a nivel nacional fue de 12. Los departamentos de policía más afectados fueron:

Tolima	69
Antioquia	55
Nariño	34
Bogotá D.C.	30

**SECUESTRO:** La ley 599 de 2000 define el secuestro como la acción de arrebatar, sustraer, retener u ocultar a una persona con cualquier propósito.



## Secuestro Extorsivo



Ago. 2002 – Mar. 2008:

**3.758 Casos**

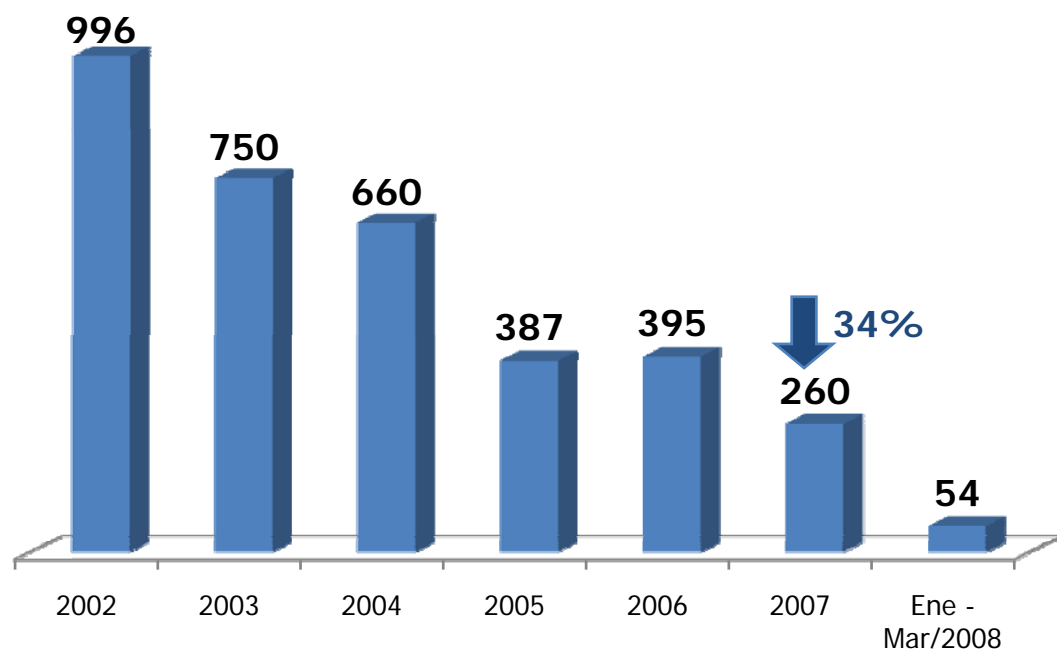
Durante los últimos 12 meses el promedio departamental de secuestros extorsivos a nivel nacional fue de 5. Los departamentos de policía más afectados fueron :

Antioquia	30
Tolima	20
Bogotá D.C.	17
Choco	14

**SECUESTRO EXTORSIVO:** La ley 599 de 2000 define el secuestro extorsivo como la acción de arrebatar, sustraer, retener u ocultar a una persona con el propósito de exigir por su libertad un provecho o cualquier utilidad, o para que se haga u omita algo, o con fines publicitarios o de carácter político



## Secuestro Simple



Ago. 2002 – Mar. 2008:

**2.789 Casos**

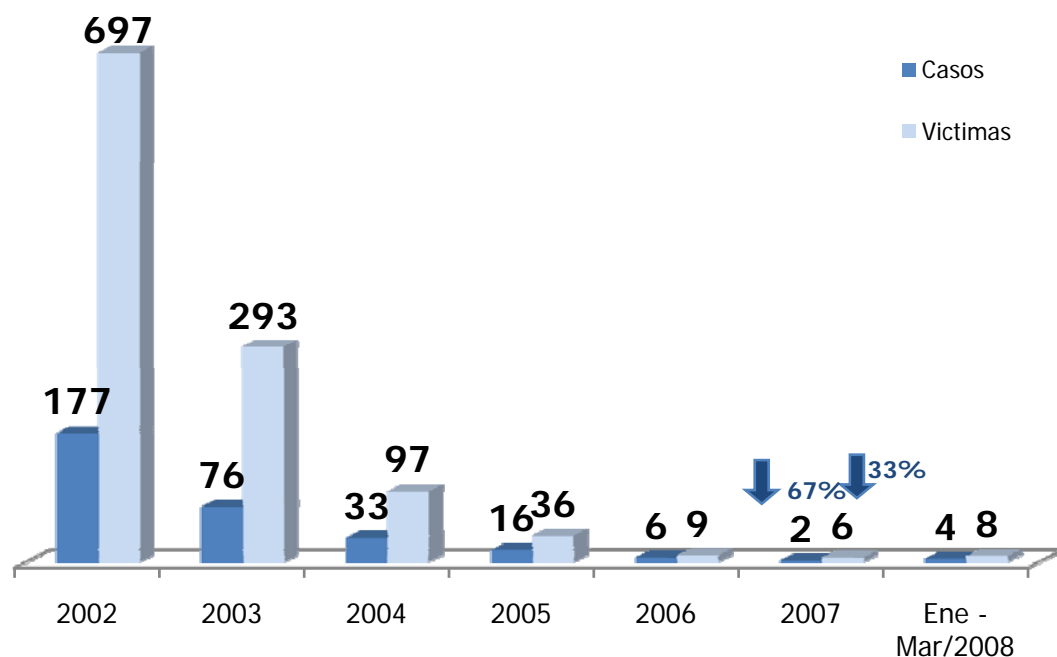
Durante los últimos 12 meses el promedio departamental de secuestros simples a nivel nacional fue de 6. Los departamentos de policía más afectados fueron :

Tolima	44
Antioquia	25
Cundinamarca	24
Arauca	23

**SECUESTRO SIMPLE:** La ley 599 de 2000 define el secuestro simple como la acción de arrebatar, sustraer, retener u ocultar a una persona con cualquier propósito diferente a los citados en el caso del secuestro extorsivo.



## Secuestros en Retenes Ilegales



Ago. 2002 – Mar. 2008:

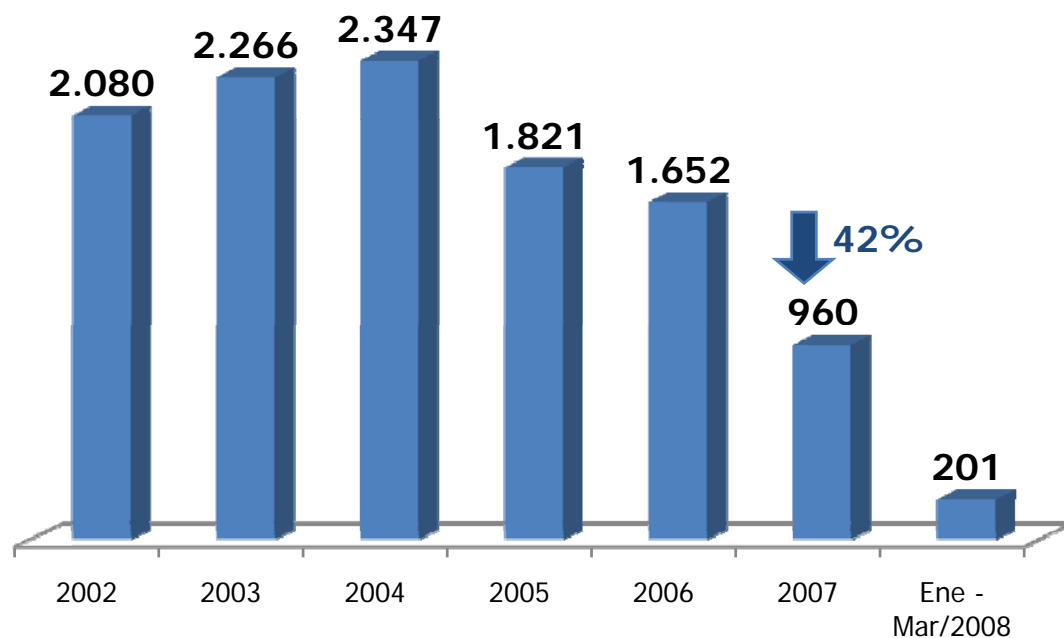
**199 Casos**  
**745 Víctimas**

Durante los últimos 12 meses el promedio departamental de casos a nivel nacional fue de 0,15 y el promedio de víctimas fue de 0,35. Los departamentos de policía más afectados, por número de víctimas, fueron:

Antioquia	7
Chocó	3
Bogotá D.C.	1



## Extorsión



Ago. 2002 – Mar. 2008:

**9.975 Casos**

Durante los últimos 12 meses el promedio departamental de extorsiones a nivel nacional fue de 22. Los departamentos de policía más afectados fueron:

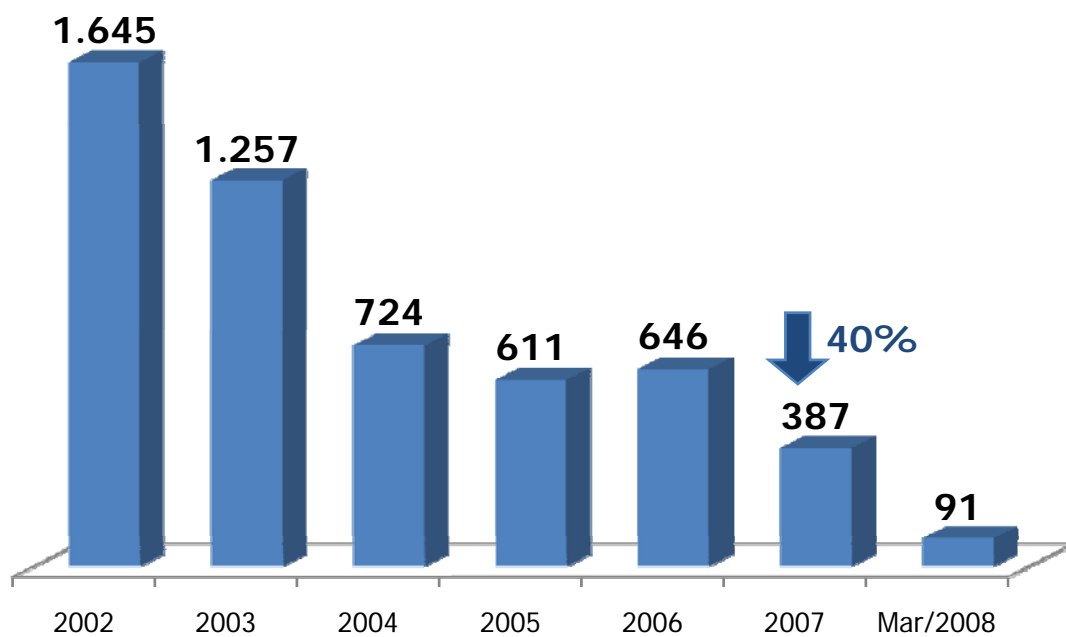
Bogotá D.C.	160
Tolima	83
Antioquia	80
Huila	61

**EXTORSION:** La ley 599 de 2000 define la extorsión como el acto de constreñir a otro a hacer, tolerar u omitir alguna cosa, con el propósito de obtener provecho ilícito para sí o para un tercero.





## Atentados Terroristas



### Ago. 2002 – Mar. 2008:

#### 4.330 Casos

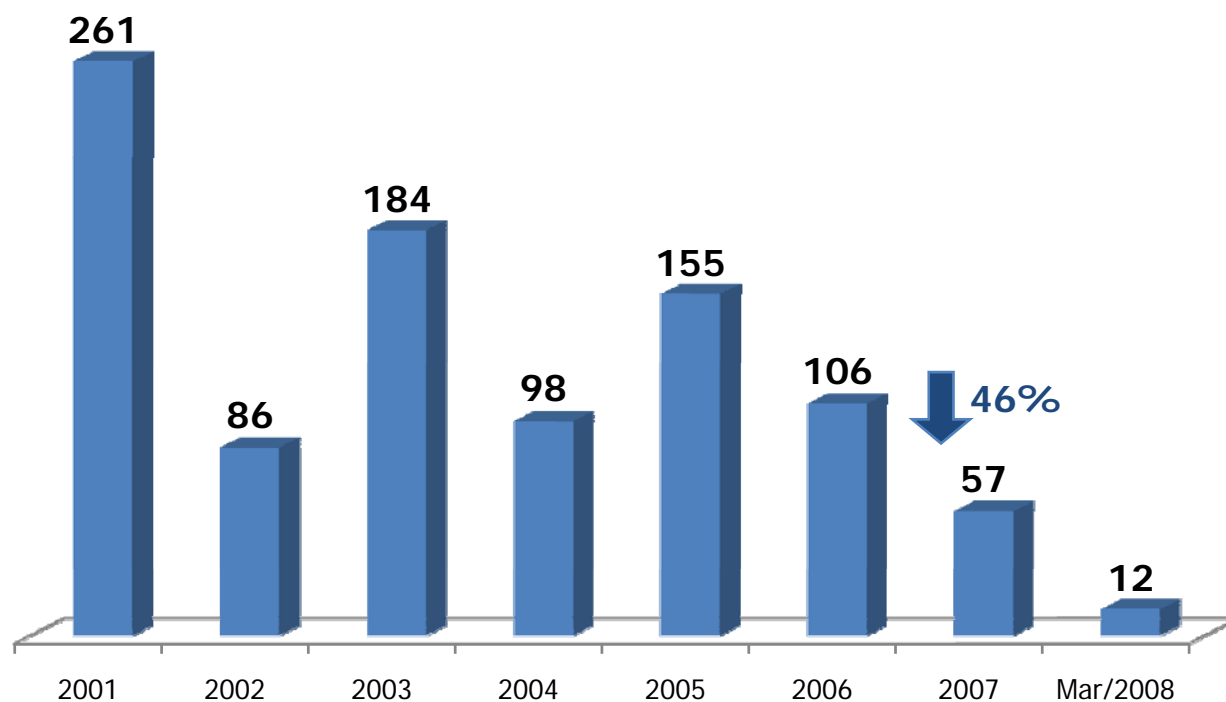
Durante los últimos 12 meses el promedio departamental de casos de atentados terroristas a nivel nacional fue de 10. Los departamentos de policía más afectados fueron:

Meta	63
Huila	38
Antioquia	32
Putumayo	29

**TERRORISMO:** La ley 599 de 2000 define el terrorismo como la acción de provocar o mantener en estado de zozobra o terror a la población o a un sector de ella, mediante actos que pongan en peligro la vida, la integridad física o la libertad de las personas o las edificaciones o medios de comunicación, transporte, procesamiento o conducción de fluidos o fuerzas motrices, valiéndose de medios capaces de causar estragos.

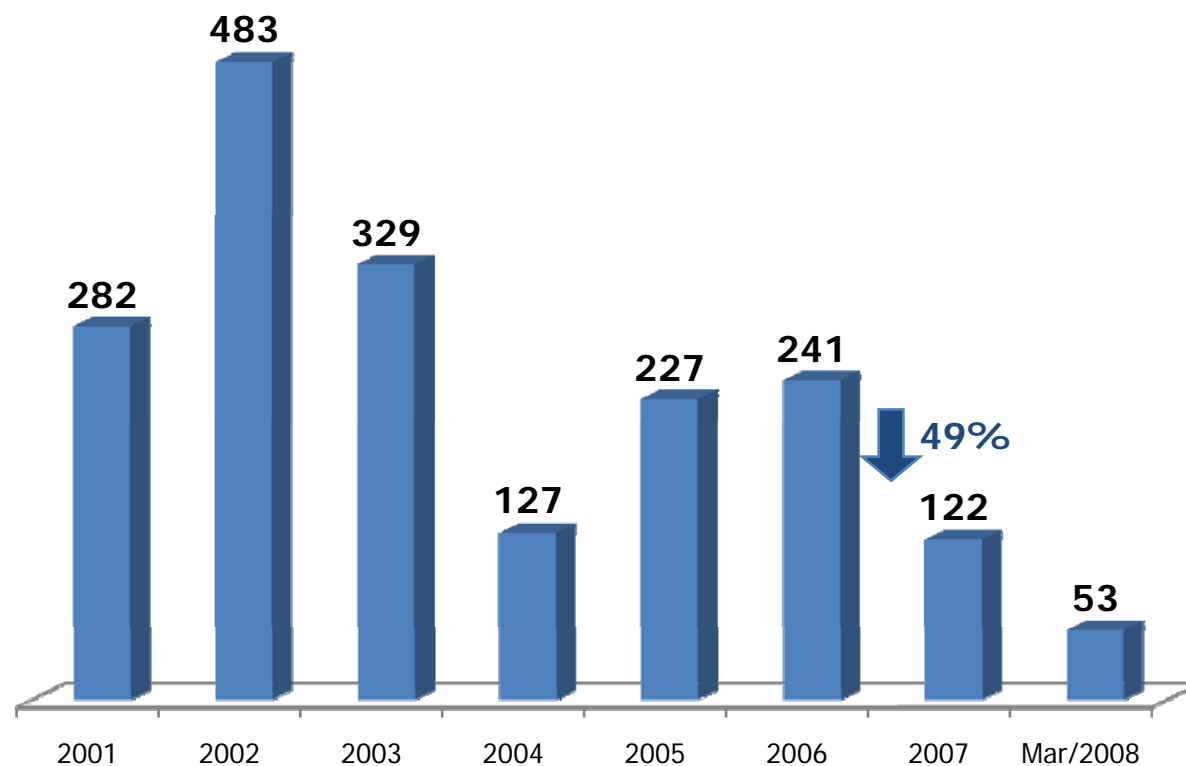


## Voladura de Oleoductos



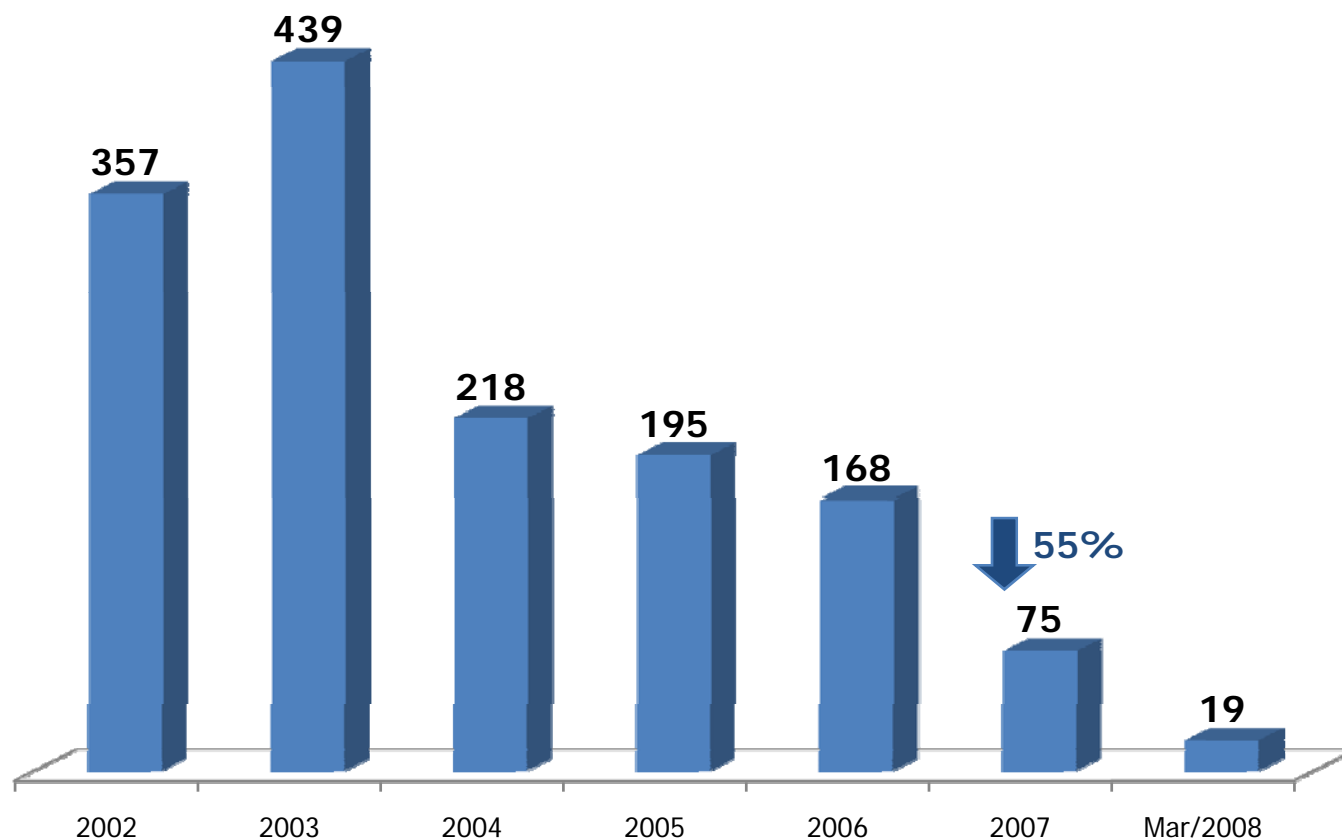


## Voladura de Torres de Energía





## Acciones Subversivas



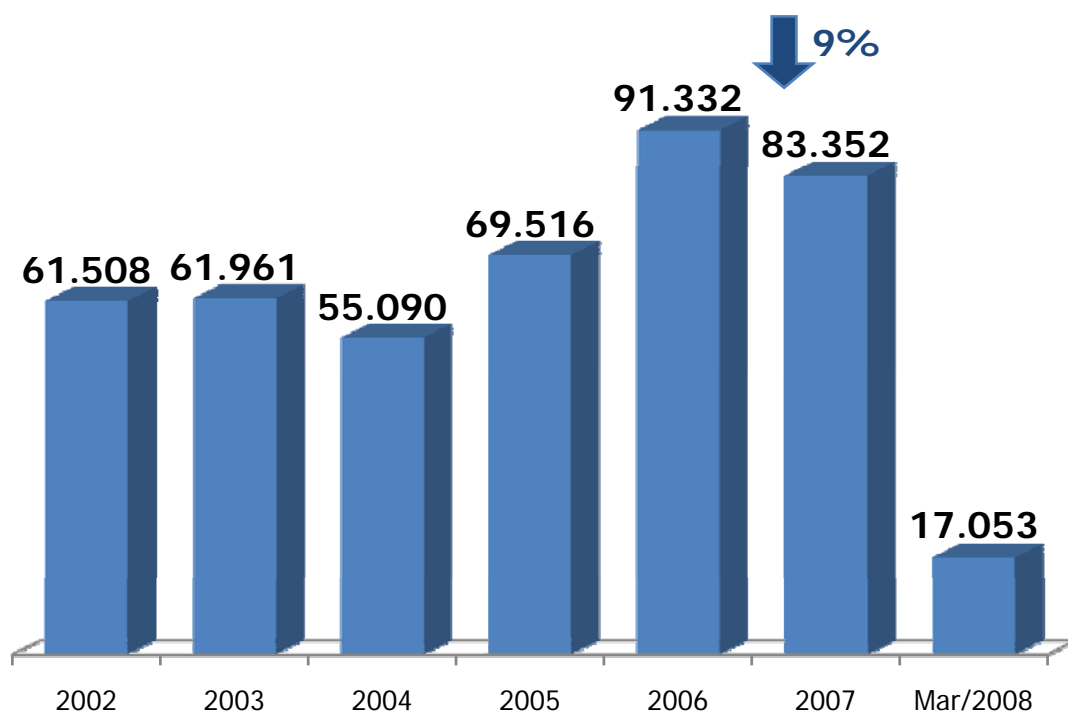
**ACCIONES SUBVERSIVAS:** no es un tipo penal, es un concepto con el que se han identificado las acciones hostiles cometidas por los grupos subversivos en contra de la Policía Nacional y, en algunos casos, contra la población civil. Estas acciones incluyen: los ataques a instalaciones policiales, ataques a aeronaves, ataques urbanos, contactos armados, emboscadas, hostigamientos, incursión a poblaciones y ataque a poblaciones.



## **2. Delitos que Afectan la Seguridad Ciudadana**



## Hurto Común (Incluye Hurto a Residencias, Comercio y Personas)



Nota: A partir de febrero de 2008 entró en vigencia la Ley 1153/2007 "Ley de pequeñas causas" por la cual ciertas conductas consideradas como delitos menores en el Código Penal son ahora contravenciones penales, lo que puede afectar la tendencia de las cifras.

Ago. 2002 – Mar. 2008:

**404.460 Casos**

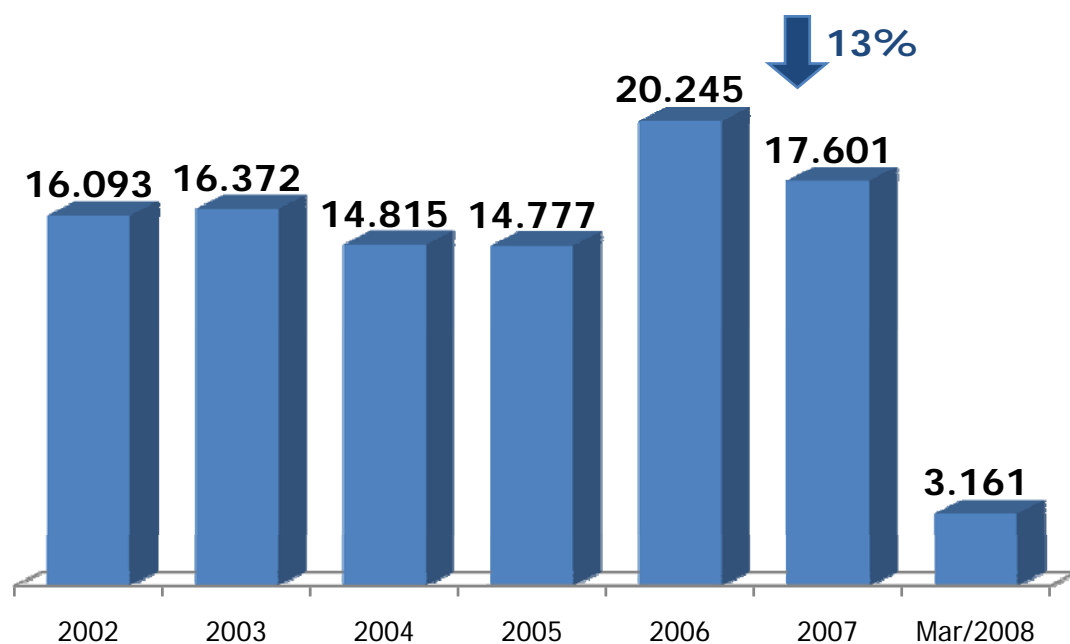
Durante los últimos 12 meses el promedio departamental de casos de hurto común a nivel Nacional fue de 1.876. Los departamentos de policía más afectados fueron:

Área metropolitana de Bogotá	19.622
Área metropolitana de Cali	8.406
Atlántico	4.544
Cundinamarca	3.746

**HURTO:** La ley 599 de 2000 define el hurto como la acción de apoderarse de una cosa mueble ajena, con el propósito de obtener provecho para sí o para otro.



## Hurto a Residencias



Ago. 2002 – Mar. 2008:

**94.219 Casos**

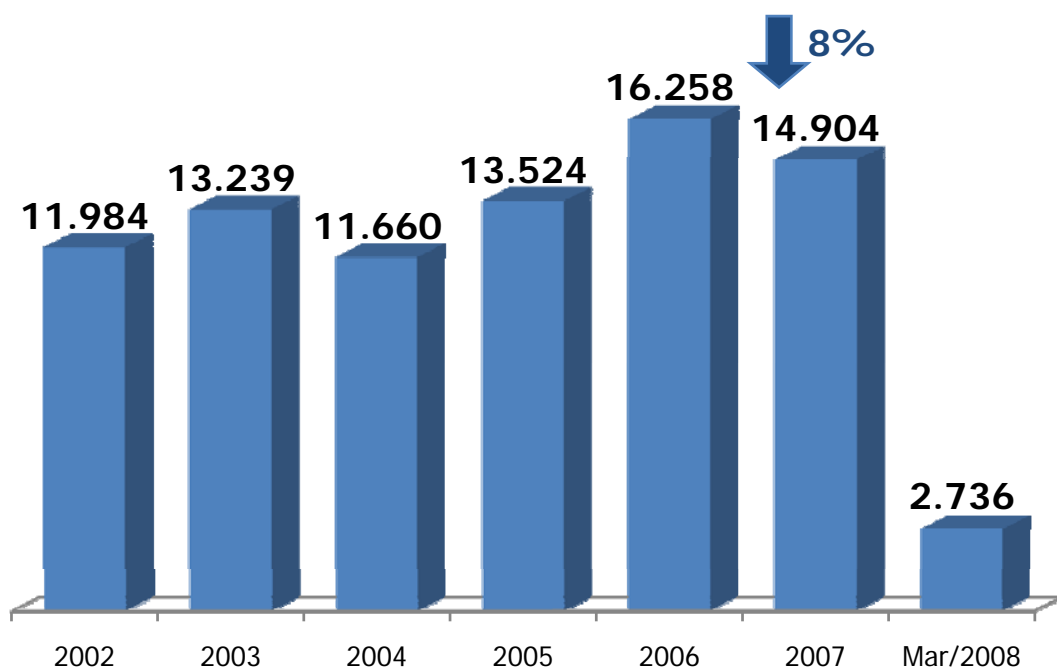
Durante los últimos 12 meses el promedio departamental de casos de hurto a residencias a nivel Nacional fue de 378. Los departamentos de policía más afectados fueron:

Área metropolitana de Bogotá	4.286
Área metropolitana de Cali	1.419
Cundinamarca	1.120
Risaralda	692

**HURTO:** La ley 599 de 2000 define el hurto como la acción de apoderarse de una cosa mueble ajena, con el propósito de obtener provecho para sí o para otro.



## Hurto a Comercio



Nota: A partir de febrero de 2008 entró en vigencia la Ley 1153/2007 "Ley de pequeñas causas" por la cual ciertas conductas consideradas como delitos menores en el Código Penal son ahora contravenciones penales, lo que puede afectar la tendencia de las cifras.

### Ago. 2002 – Mar. 2008:

### 77.591 Casos

Durante los últimos 12 meses el promedio departamental de casos de hurto a comercio a nivel Nacional fue de 326. Los departamentos de policía más afectados fueron:

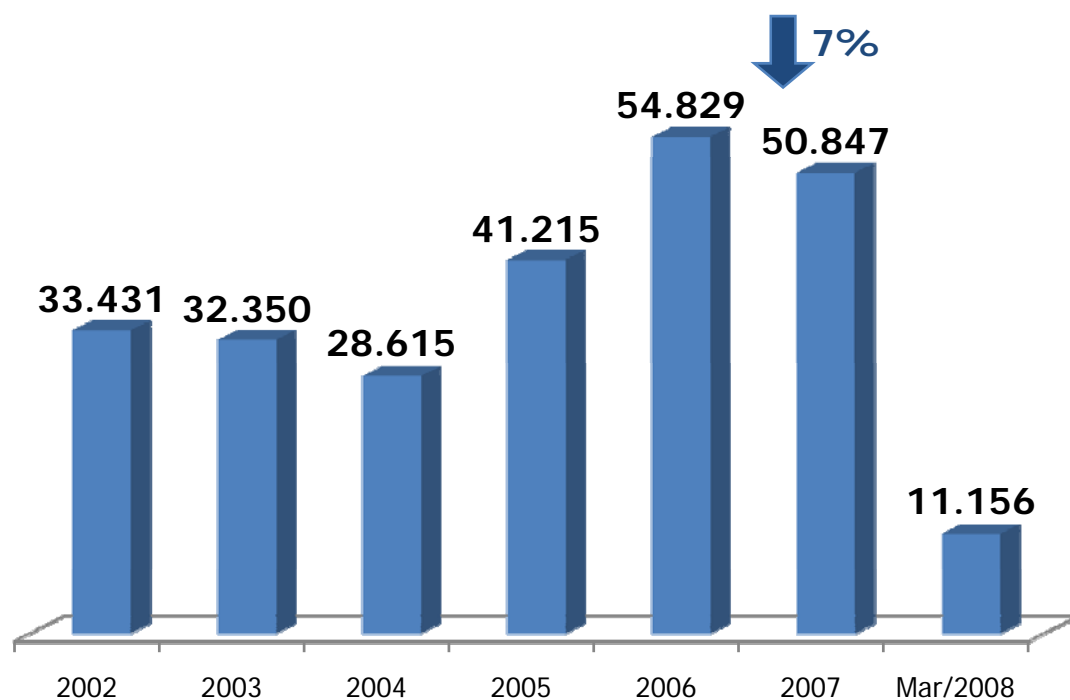
Área metropolitana de Bogotá	3.717
Área metropolitana de Cali	1.462
Atlántico	727
Cundinamarca	621

**HURTO:** La ley 599 de 2000 define el hurto como la acción de apoderarse de una cosa mueble ajena, con el propósito de obtener provecho para sí o para otro.





## Hurto a Personas



Ago. 2002 – Mar. 2008:

**232.650 Casos**

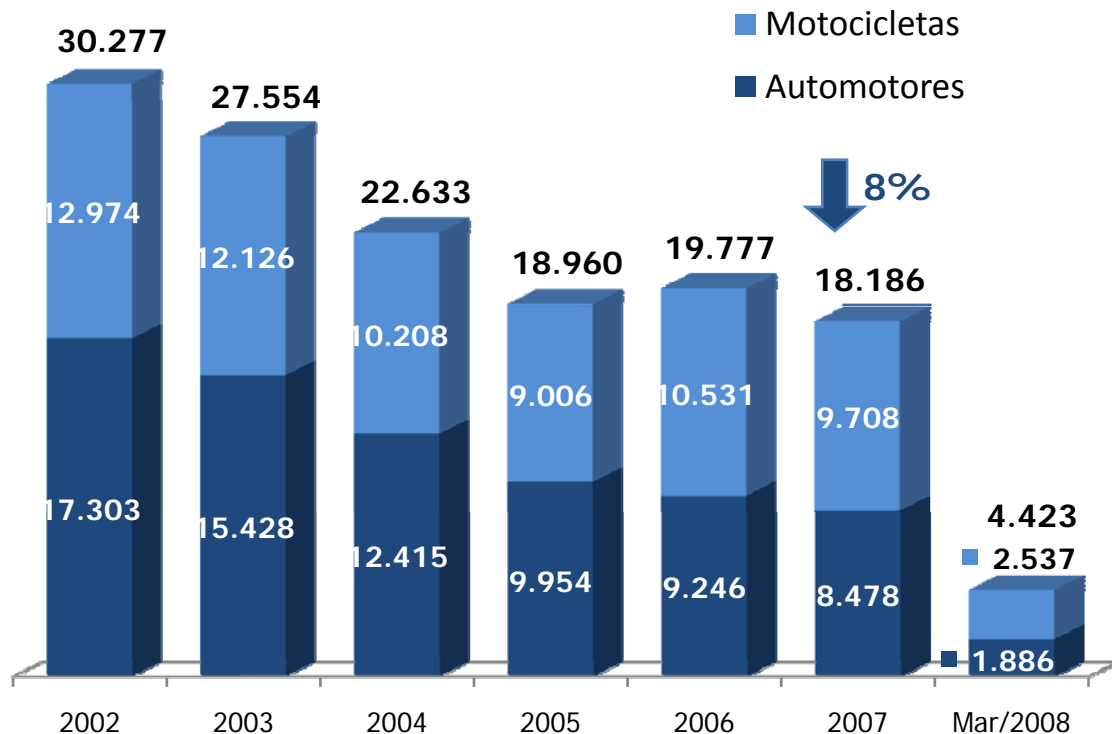
Durante los últimos 12 meses el promedio departamental de casos de hurto a personas a nivel Nacional fue de 1.173. Los departamentos de policía más afectados fueron:

Área metropolitana de Bogotá	11.619
Área metropolitana de Cali	5.525
Atlántico	3.240
Caldas	2.519

**HURTO:** La ley 599 de 2000 define el hurto como la acción de apoderarse de una cosa mueble ajena, con el propósito de obtener provecho para sí o para otro.



## Hurto de Vehículos (Incluye Automotores y Motocicletas)



Ago. 2002 – Mar. 2008:

**123.056 Casos**

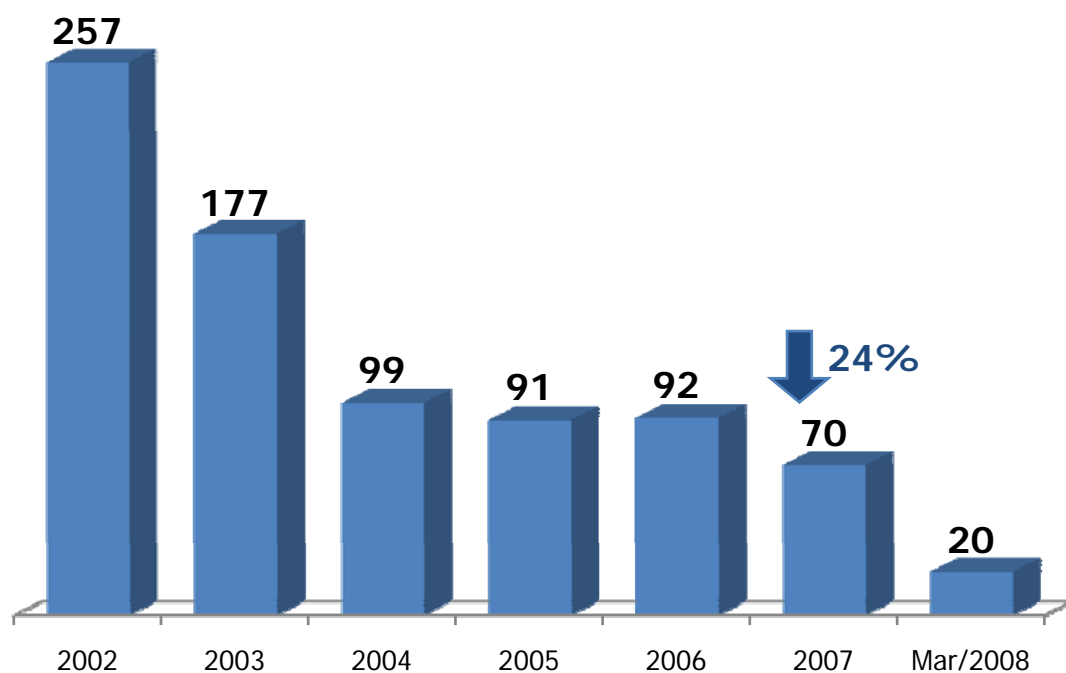
Durante los últimos 12 meses el promedio departamental de casos de hurto de vehículos a nivel Nacional fue 445. Los departamentos de policía más afectados fueron:

Área metropolitana de Bogotá	4.084
Área metropolitana de Cali	3.104
Área metropolitana de Medellín	2.492
Atlántico	1.563

**HURTO:** La ley 599 de 2000 define el hurto como la acción de apoderarse de una cosa mueble ajena, con el propósito de obtener provecho para sí o para otro.



## Hurto a Entidades Financieras



Ago. 2002 – Mar. 2008:

**649 Casos**

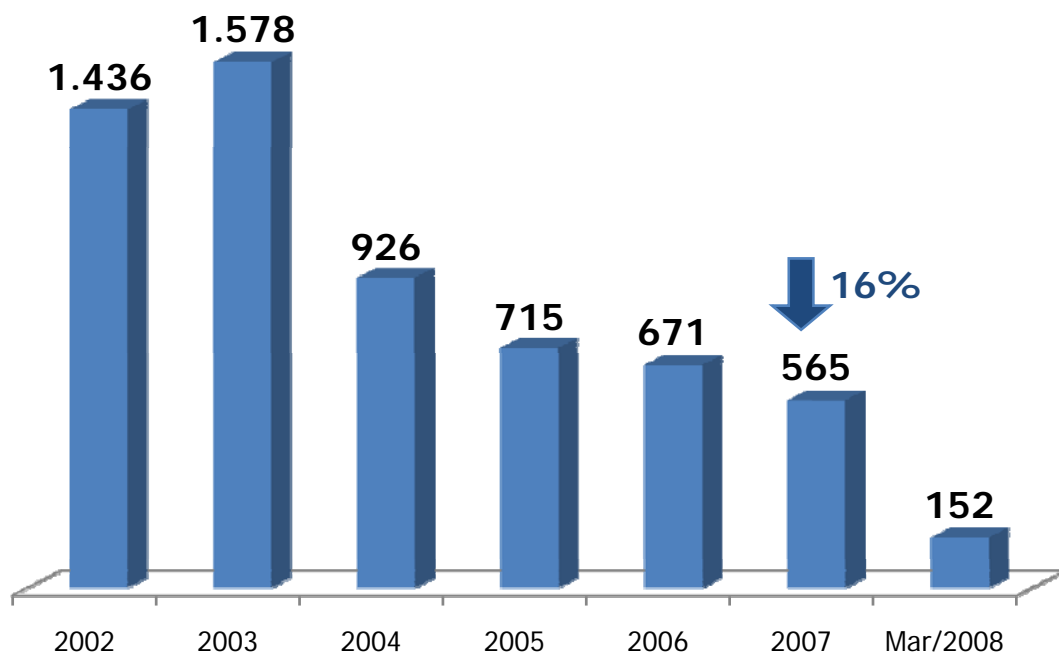
Durante los últimos 12 meses el promedio departamental de casos de Hurto a Entidades Financieras a nivel Nacional fue de 2. Los departamentos de policía más afectados fueron:

Atlántico	18
Área Metropolitana de Cali	9
Área Metropolitana de Bogotá	5
Huila	5

**HURTO:** La ley 599 de 2000 define el hurto como la acción de apoderarse de una cosa mueble ajena, con el propósito de obtener provecho para sí o para otro.



## Piratería Terrestre



Ago. 2002 – Mar. 2008:

**5.100 casos**

Durante los últimos 12 meses el promedio departamental de casos de piratería terrestre a nivel Nacional fue de 14. Los departamentos de policía más afectados fueron:

Área metropolitana de Bogotá	106
Cundinamarca	79
Área metropolitana de Medellín	55
Santander	46

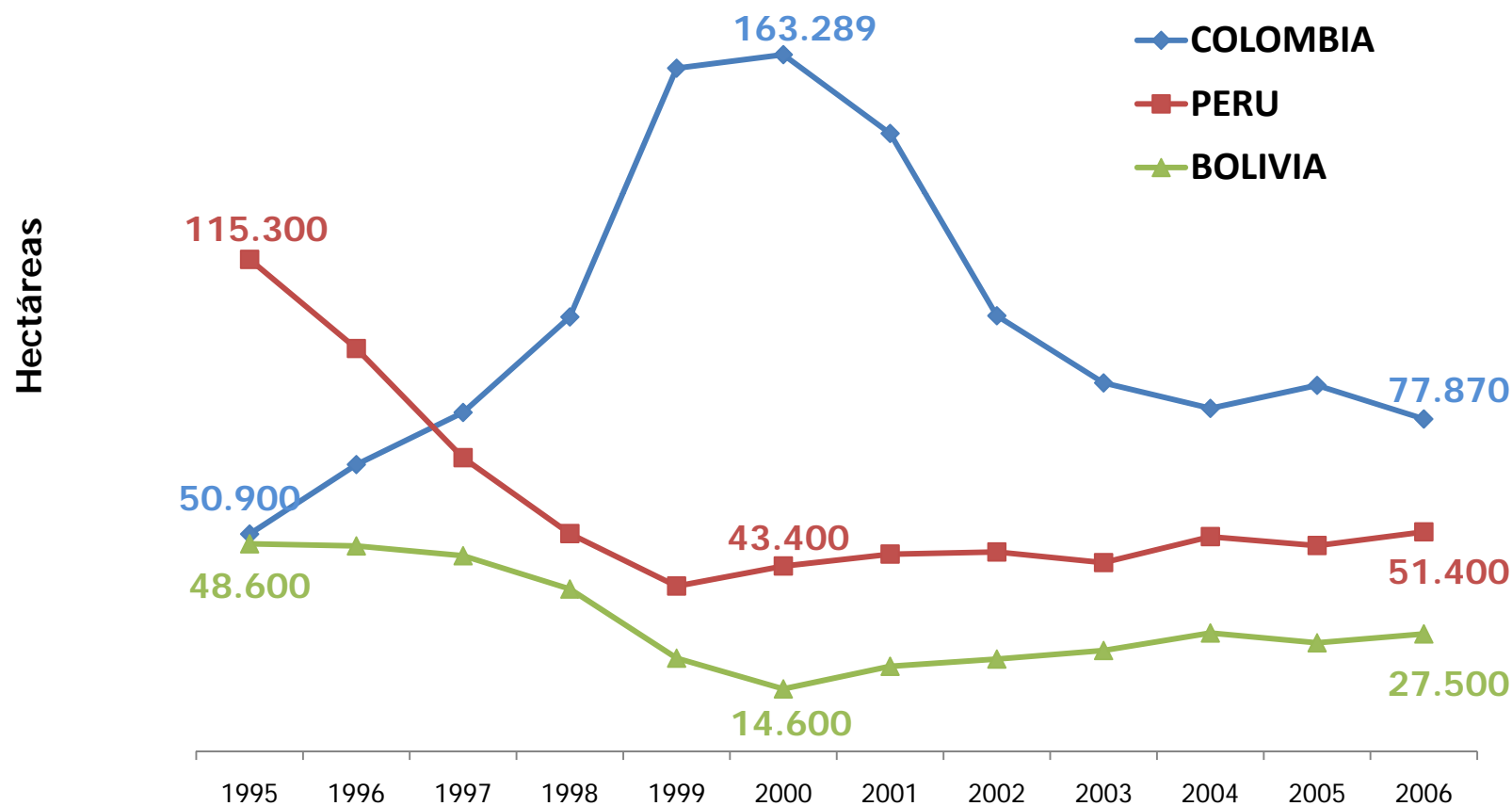
**PIRATERÍA TERRESTRE:** Actividad delictiva encaminada al hurto de vehículos transportadores de carga o de pasajeros, mediante la utilización de diferentes maniobras definidas como punibles por la ley penal vigente y que se realizan, ya sea durante el desplazamiento de los automotores o cuando se encuentran estacionados en algún lugar (de origen o de destino). Los hechos de piratería terrestre pueden ocurrir en lugares urbanos o rurales.



### **3. Lucha contra el Problema Internacional de las Drogas Ilícitas**

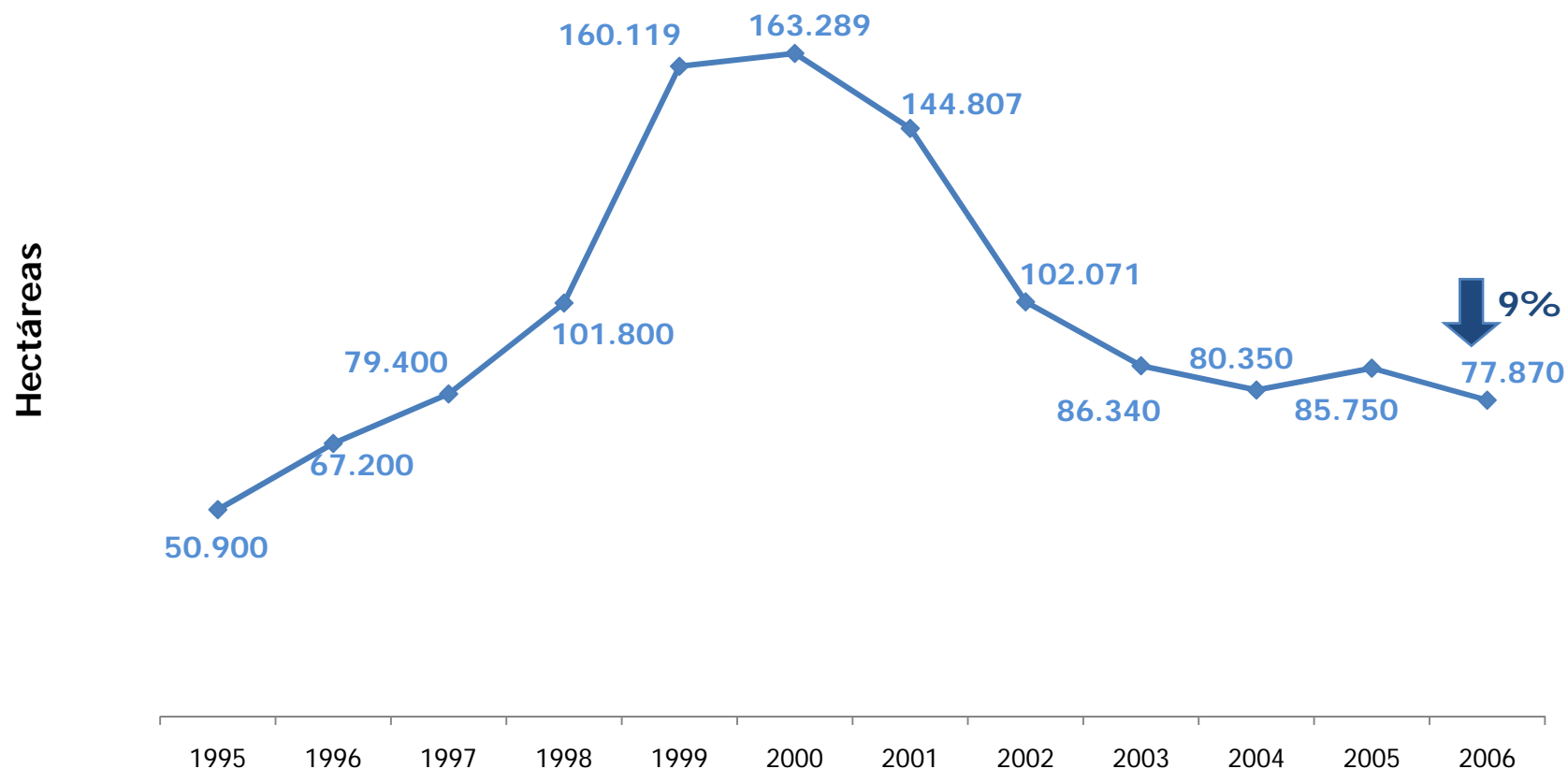


## Cultivos de Coca Existentes Área Andina





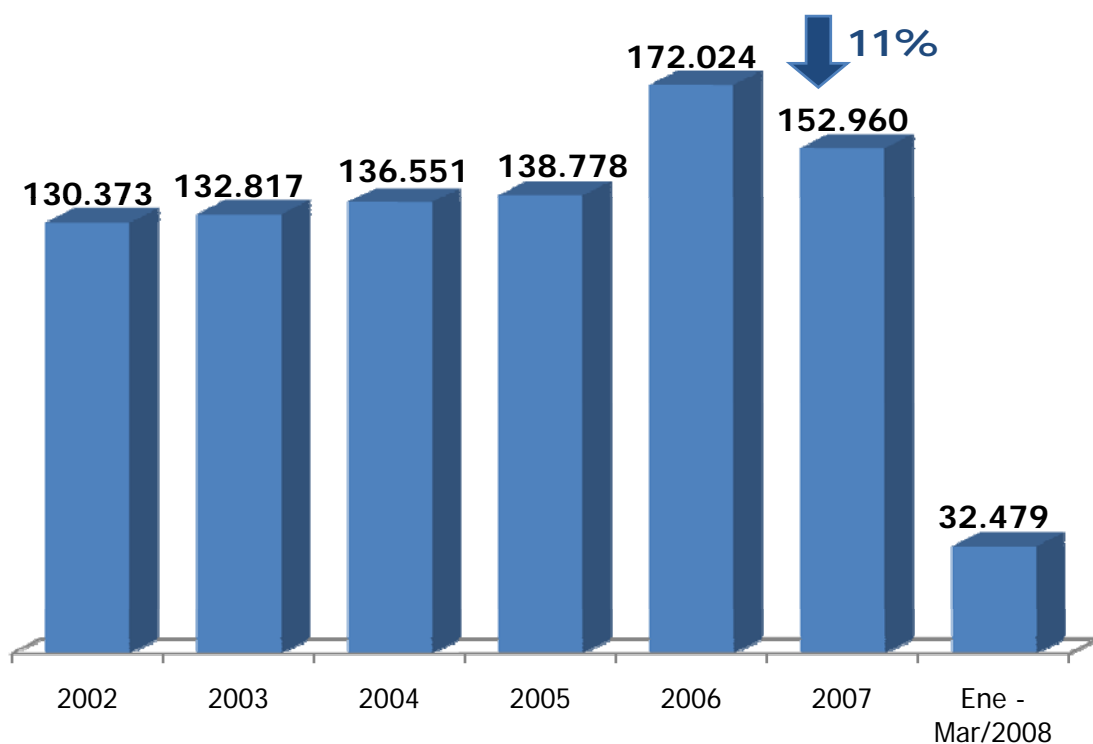
## Cultivos de Coca en Colombia



El Sistema Integrado de Monitoreo de Cultivos Ilícitos (SIMCI) es la fuente oficial en materia de cultivos de coca para Colombia.



## Hectáreas de Cultivos de Coca Asperjadas



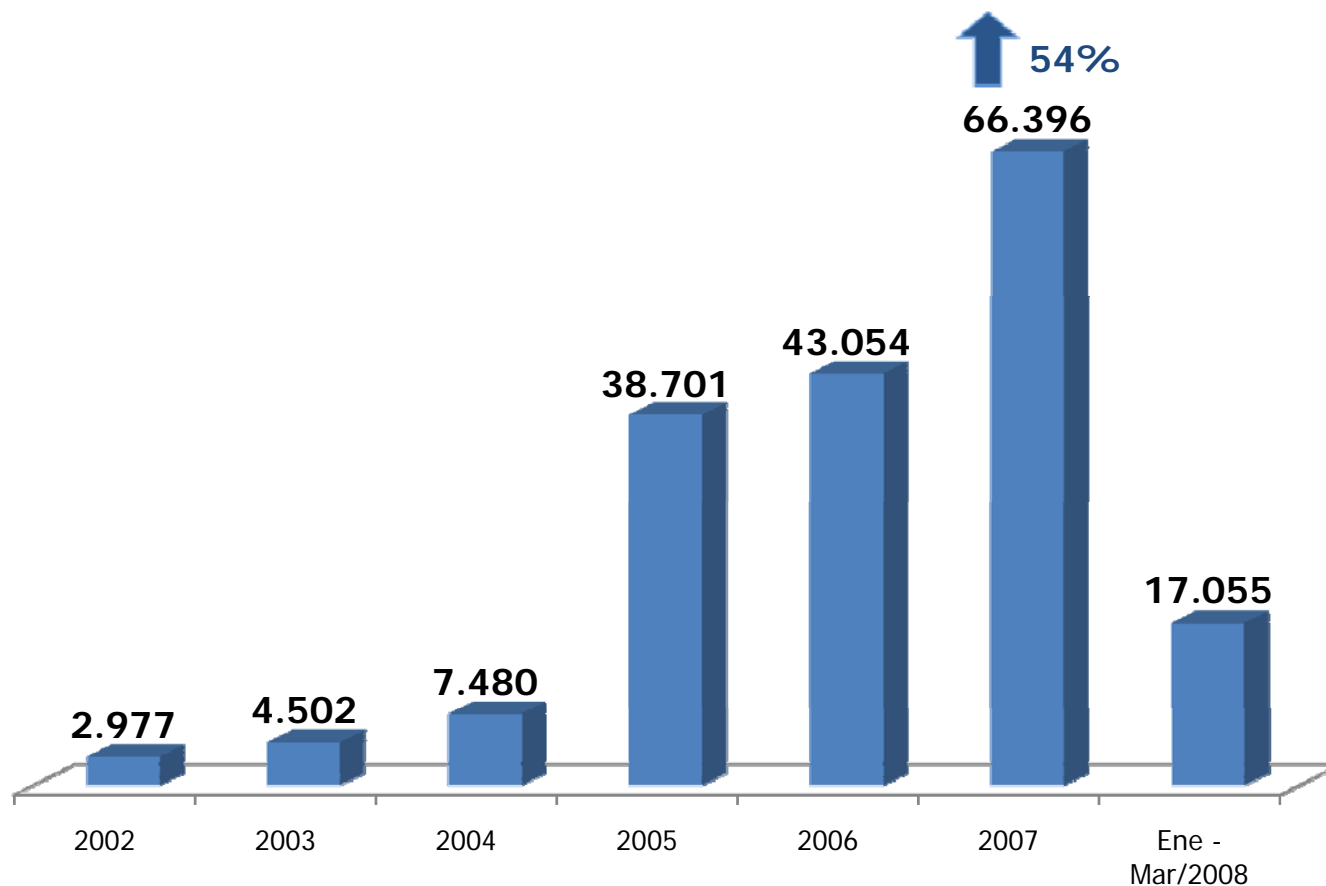
Ago. 2002 – Mar. 2008:

**834.232 Hectáreas**



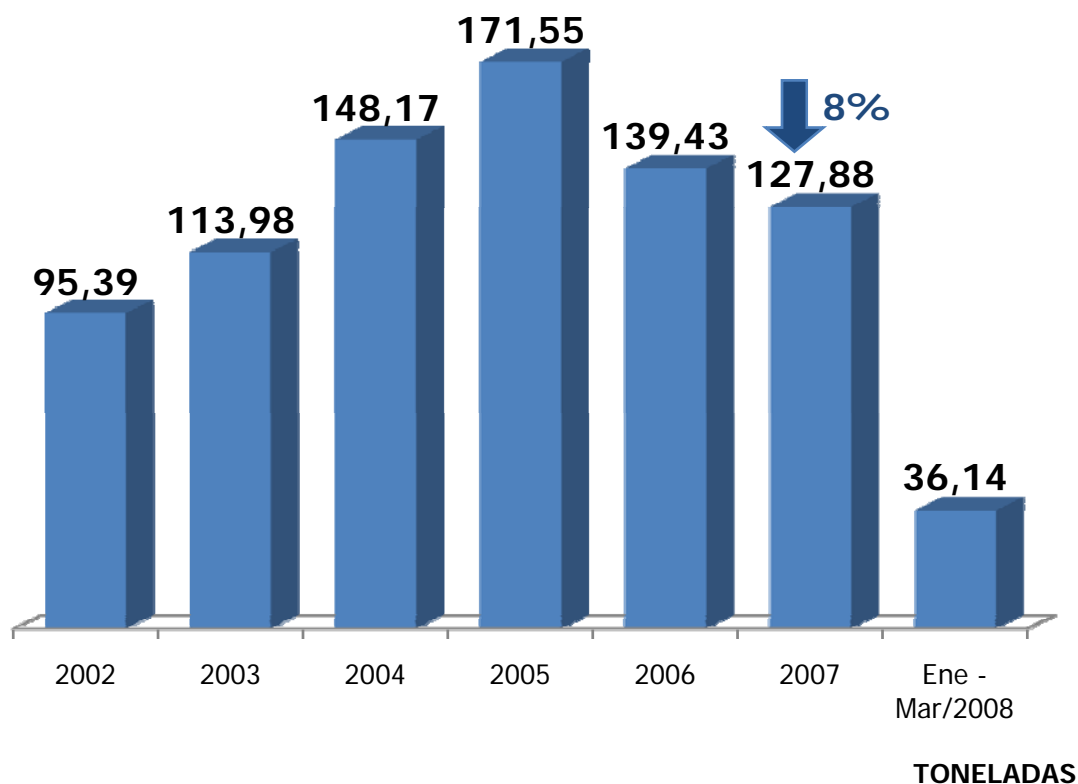


## Hectáreas de Cultivos de Coca Erradicadas Manualmente





## Cocaína Incautada



Ago. 2002 – Mar. 2008:

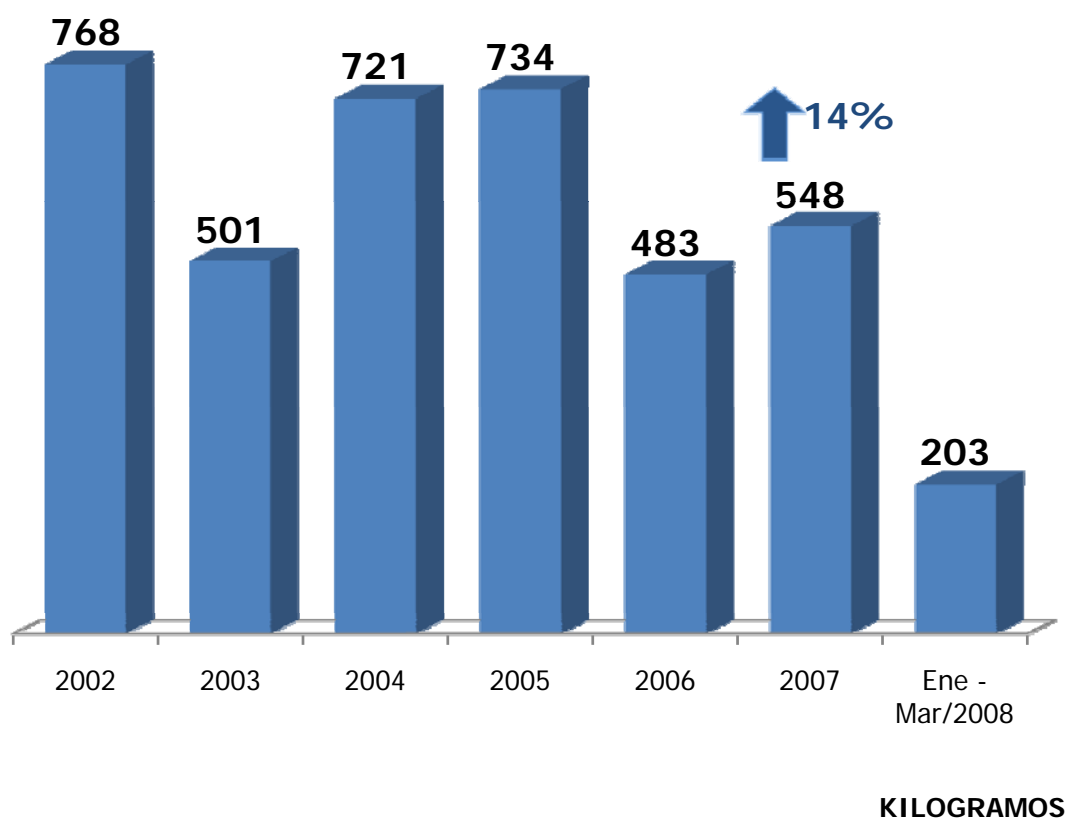
**768,64 Toneladas**

**COCAINA:** La cocaína es un estimulante adictivo que funciona mediante la modulación de la dopamina, un neurotransmisor que se encuentra en ciertas zonas y neuronas del cerebro.

Se extrae de la hoja de coca.



## Heroína Incautada



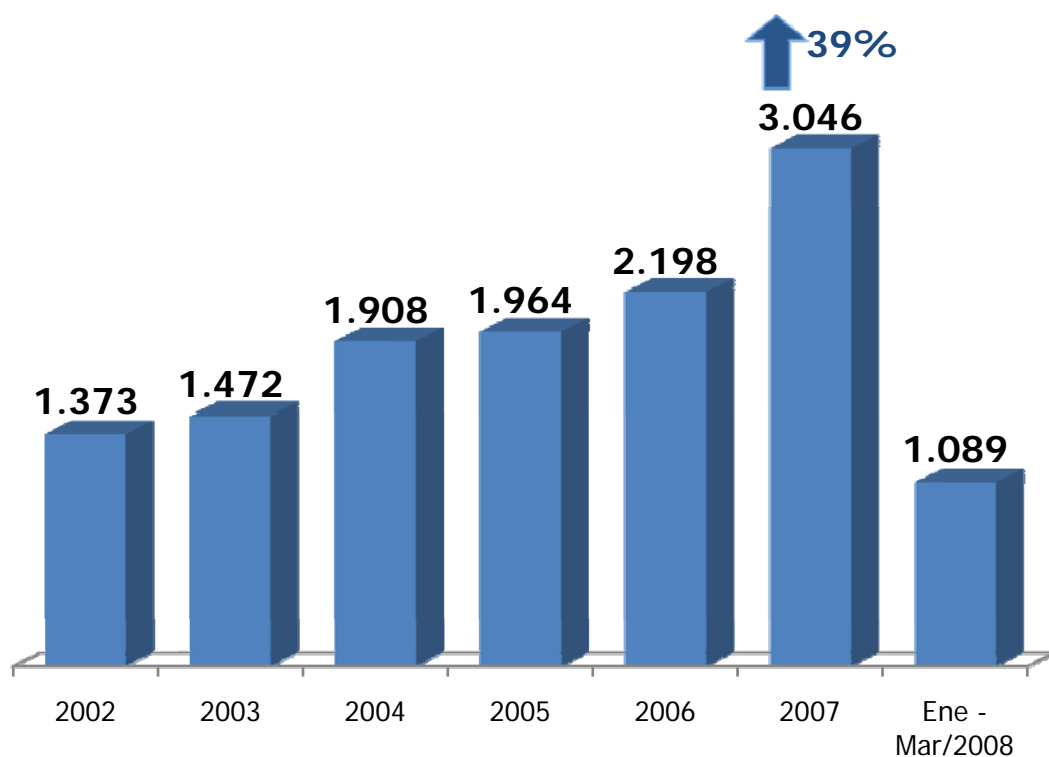
Ago. 2002 – Mar. 2008:

**3,51 Toneladas**

**HEROINA:** La heroína es una sustancia depresora del sistema nervioso central. Pertenecce a los opiáceos y se prepara a partir de la morfina, sustancia que se encuentra naturalmente en los conductos lactíferos de la cápsula de la *Papaver somniferum* o adormidera (amapola), desde donde se extrae mediante cortes superficiales por donde supura látex (opio).



## Fábricas de Sustancias Ilícitas Destruídas

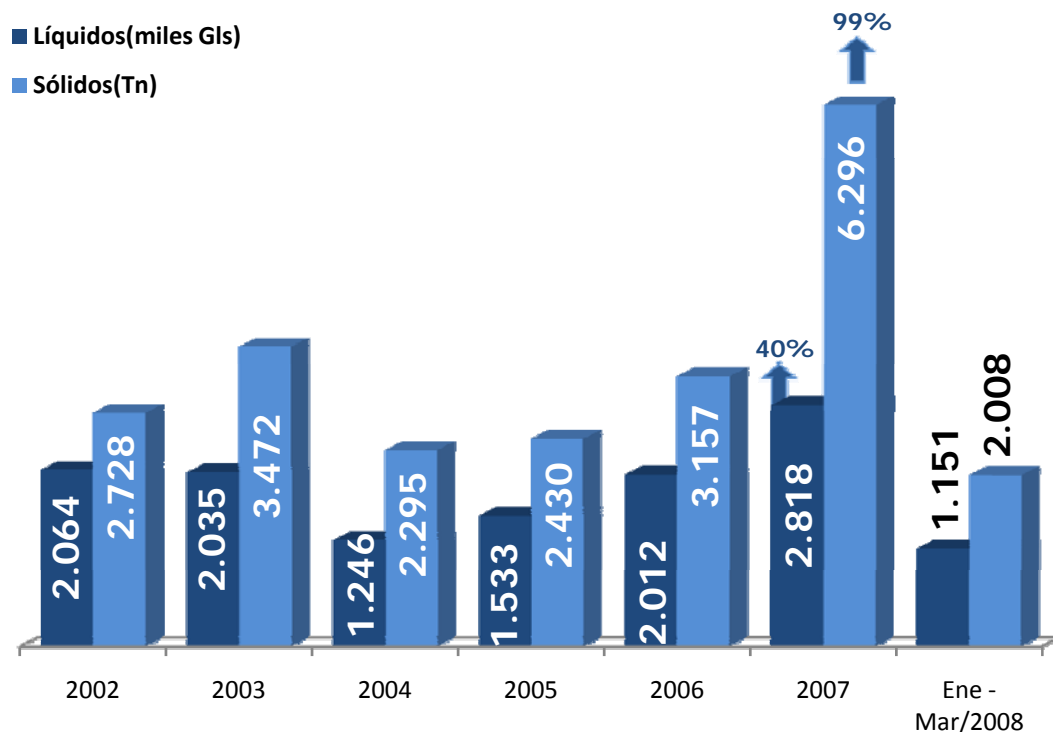


Ago. 2002 – Mar. 2008:

**12.114 Fábricas**



## Incautaciones e inmovilizaciones de Insumos Sólidos y Líquidos



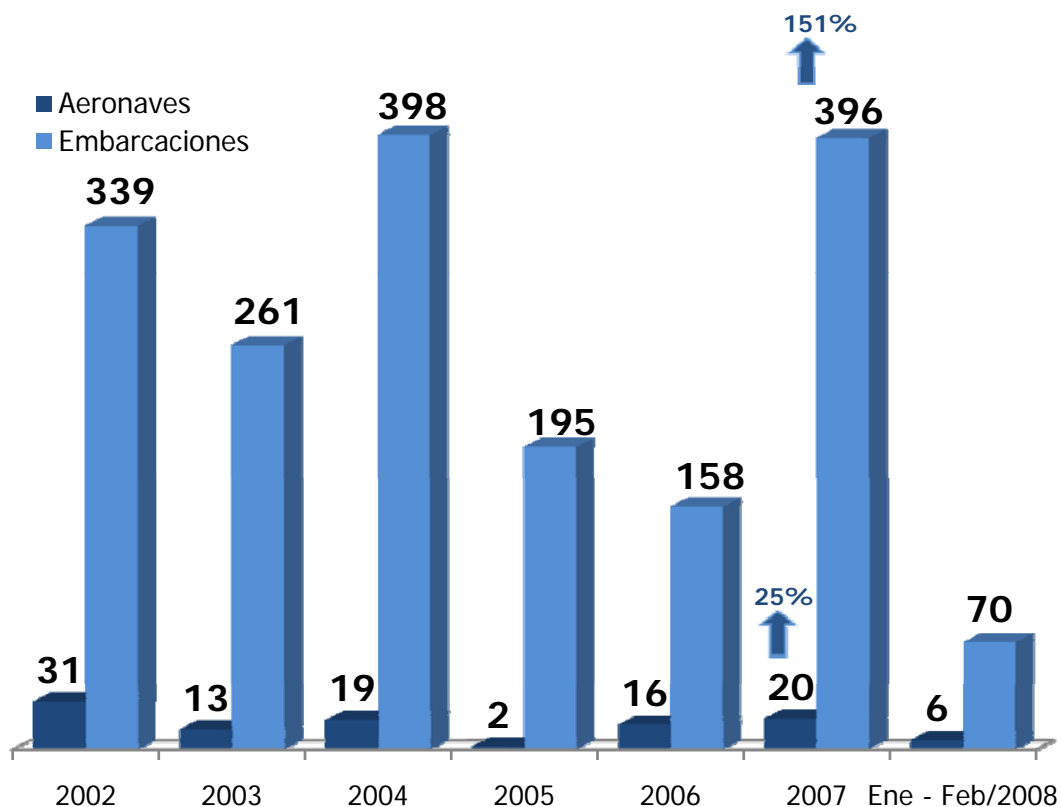
Ago. 2002 – Mar. 2008:

Insumos Sólidos  
**20.775 Toneladas**

Insumos Líquidos  
**11.764 Miles Galones**



## Incautaciones e Inmovilizaciones de Aeronaves y Embarcaciones Pertenecientes al Narcotráfico



Ago. 2002 – Feb. 2008:

85 Aeronaves  
1.529 Embarcaciones

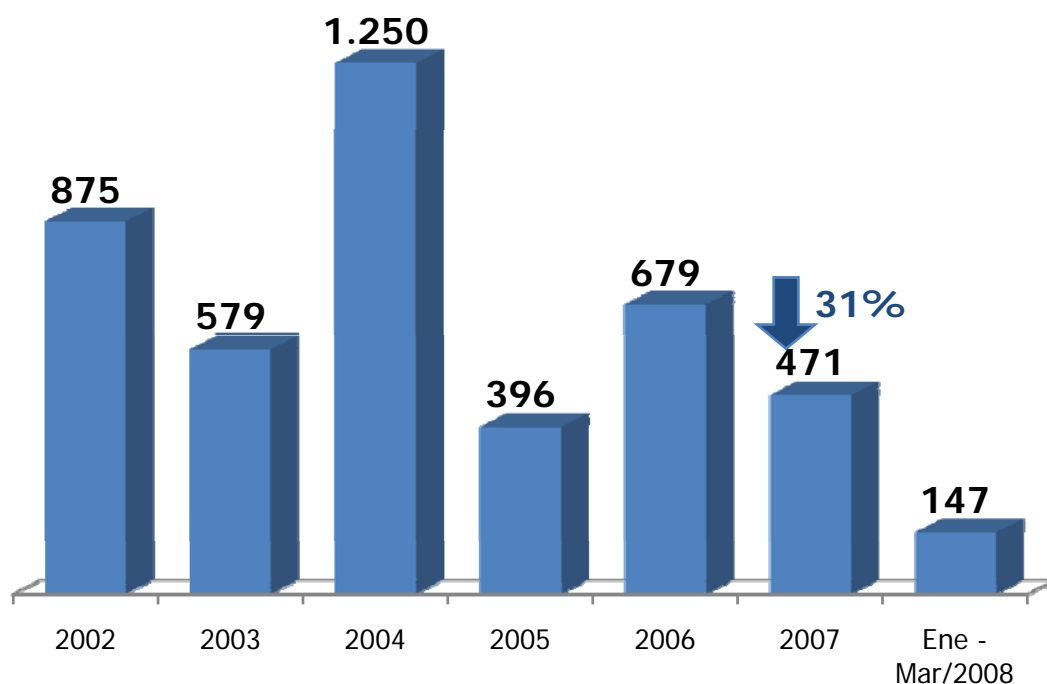
Nota: La cifra de marzo se encuentra en verificación

Fuente: Dirección de Antinarcóticos PONAL; Comando General FF.MM.

Cifras preliminares sujetas a variación



## Incautaciones e Inmovilizaciones de Vehículos Pertencientes al Narcotráfico

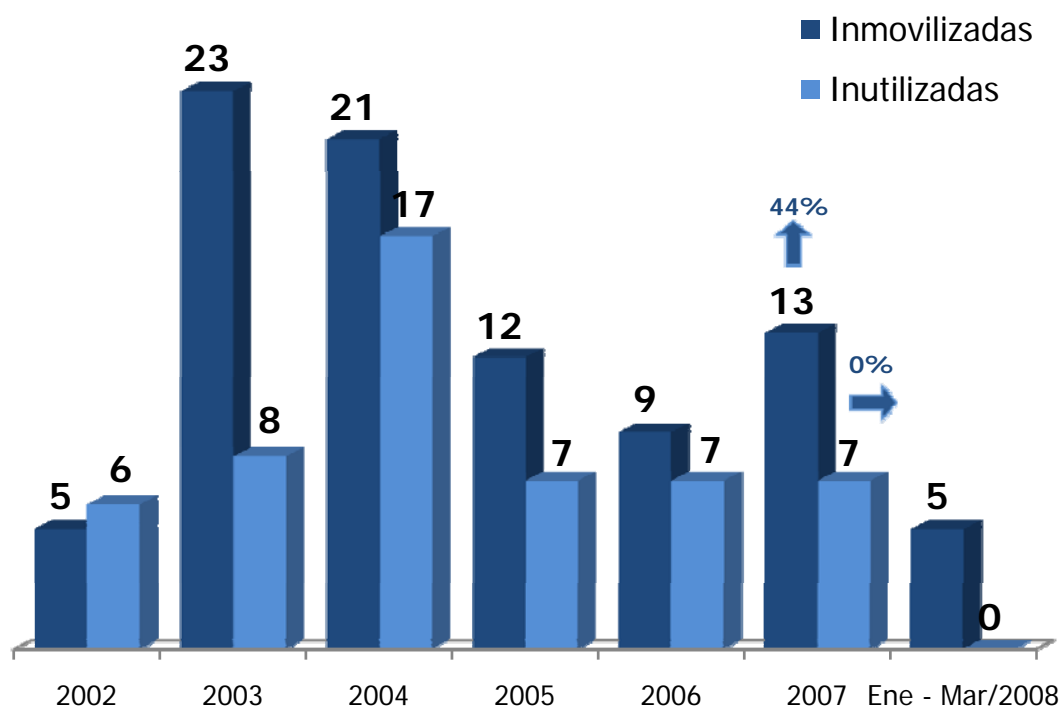


Ago. 2002 – Mar. 2008:

**4.037 Vehículos**



## Operaciones contra Aeronaves Ilícitas



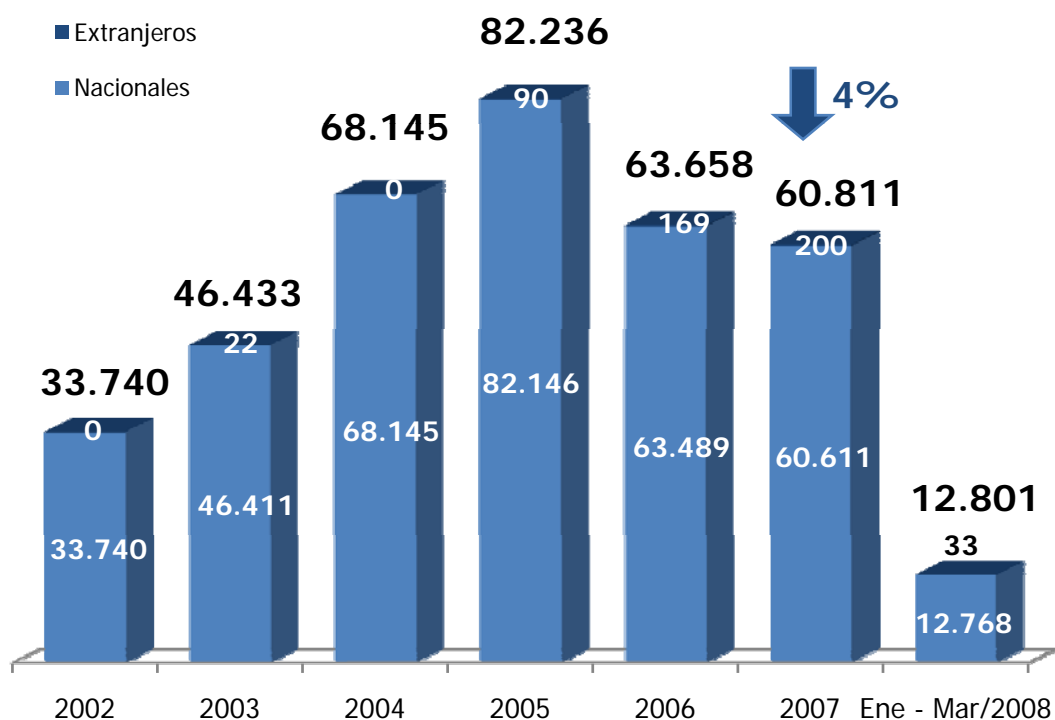
### Ago. 2002 – Mar. 2008:

Inutilizadas	48
Inmovilizadas	85
Desviadas	15
Interceptadas	67





## Capturas de Miembros de Organizaciones Narcotraficantes



### Ago. 2002 – Mar. 2008:

Nacionales	347.012
Extranjeros	514

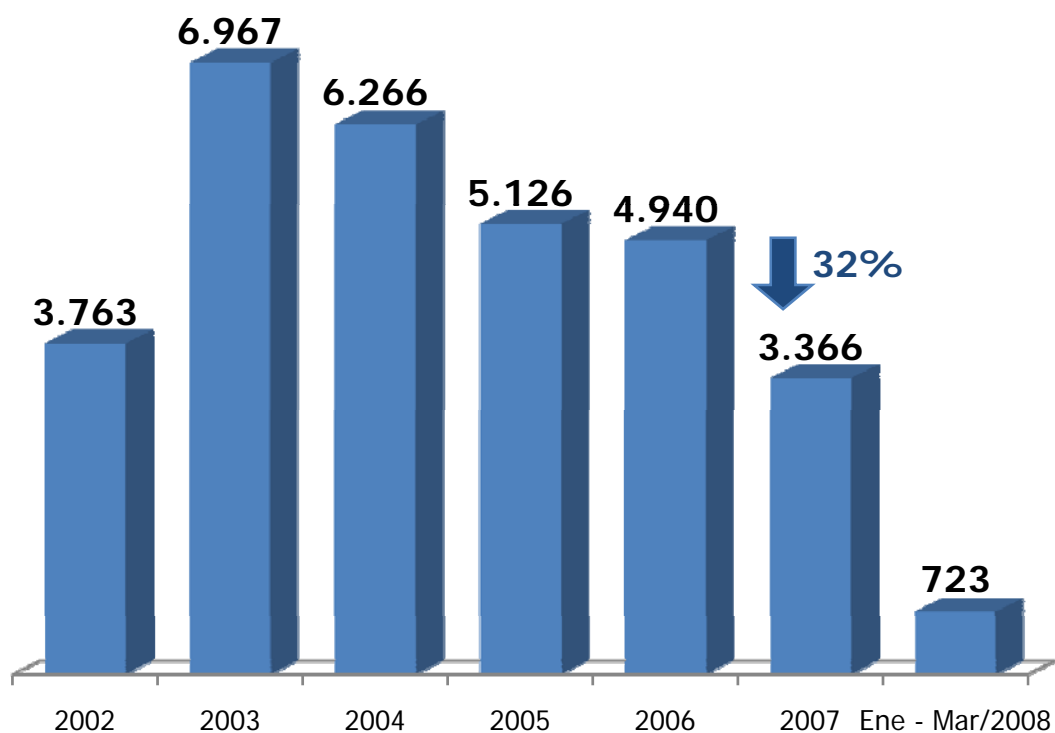
<b>Total</b>	<b>347.526</b>
--------------	----------------



## 4. Resultados Operacionales de la Fuerza Pública



## Capturas de Miembros de Grupos Subversivos



**FARC:** Fuerzas Armadas Revolucionarias de Colombia. **ELN:** Ejército de Liberación Nacional. **EPL:** Ejército Popular de Liberación. **ERG:** Ejército Revolucionario Guevarista. **ERP:** Ejército Revolucionario del Pueblo. **JBC:** Jaime Bateman Cayón.

Ago. 2002 – Mar. 2008:

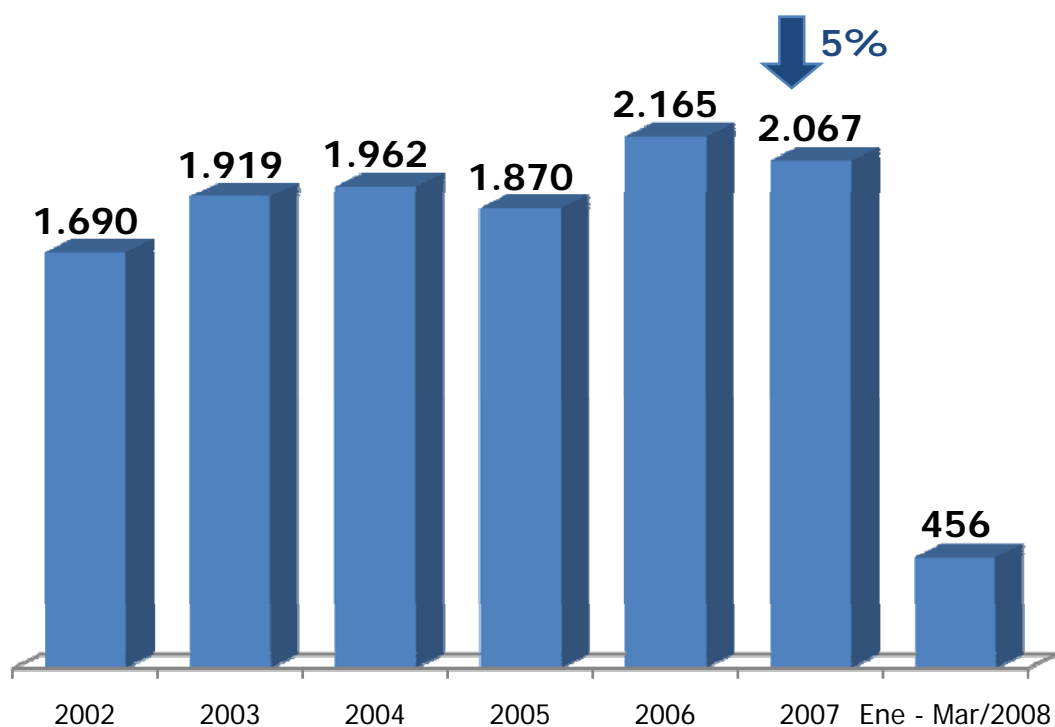
**29.335 Capturas**

### Capturas por grupo

	2006	2007	2008
FARC	4.010	2840	629
ELN	753	453	91
EPL	57	28	2
ERG	20	33	0
ERP	100	10	0
JBC	0	2	1



## Miembros Abatidos de Grupos Subversivos



**FARC:** Fuerzas Armadas Revolucionarias de Colombia. **ELN:** Ejército de Liberación Nacional. **EPL:** Ejército Popular de Liberación. **ERG:** Ejército Revolucionario Guevarista. **ERP:** Ejército Revolucionario del Pueblo. **JBC:** Jaime Bateman Cayón.

Ago. 2002 – Mar. 2008:

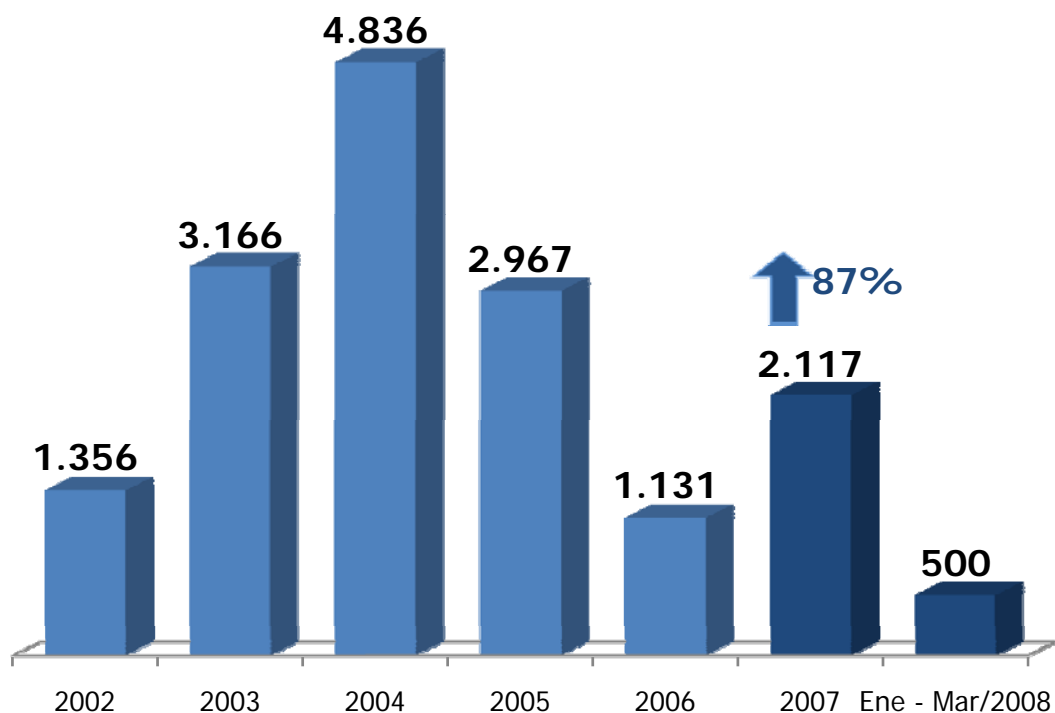
11.154 abatidos

### Abatidos por grupo

	2006	2007	2008
FARC	1.789	1.802	392
ELN	329	249	64
EPL	14	3	0
ERG	9	0	0
ERP	24	13	0



## Capturas de Miembros de Autodefensas Ilegales y Bandas Criminales



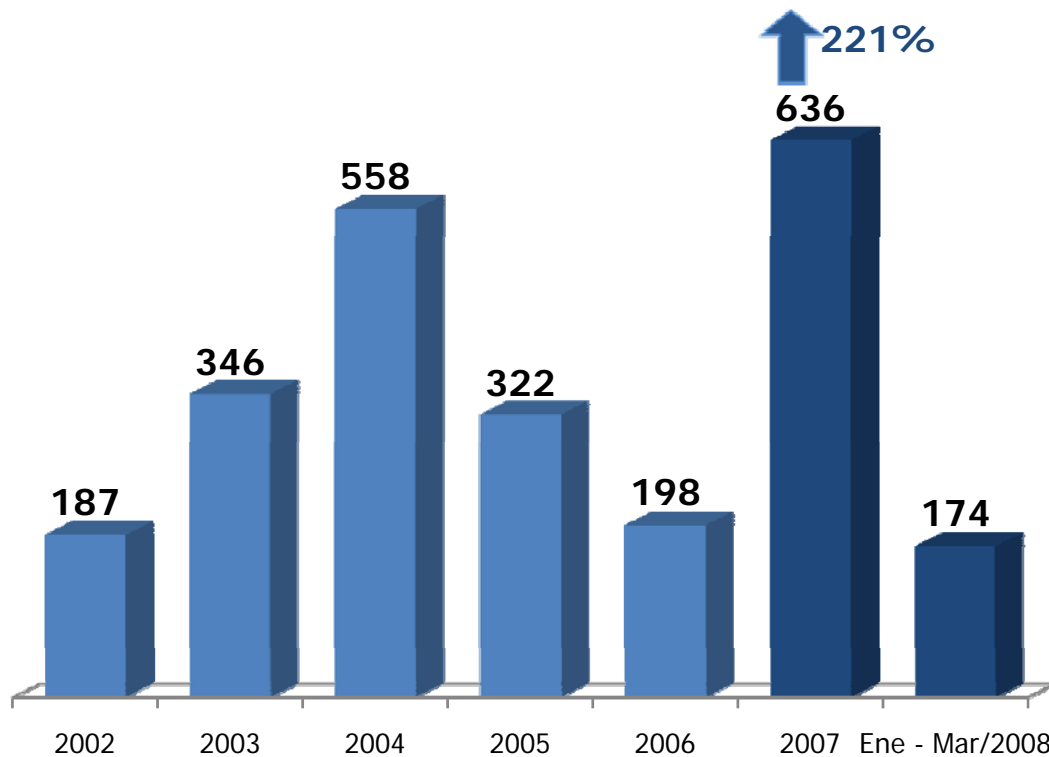
A partir de enero de 2007 se empieza a contabilizar los resultados operacionales en contra de la Bandas Criminales (BACRIM).

Ago. 2002 – Mar. 2008:

**15.459 Capturas**



## Miembros Abatidos de Autodefensas Ilegales y Bandas Criminales



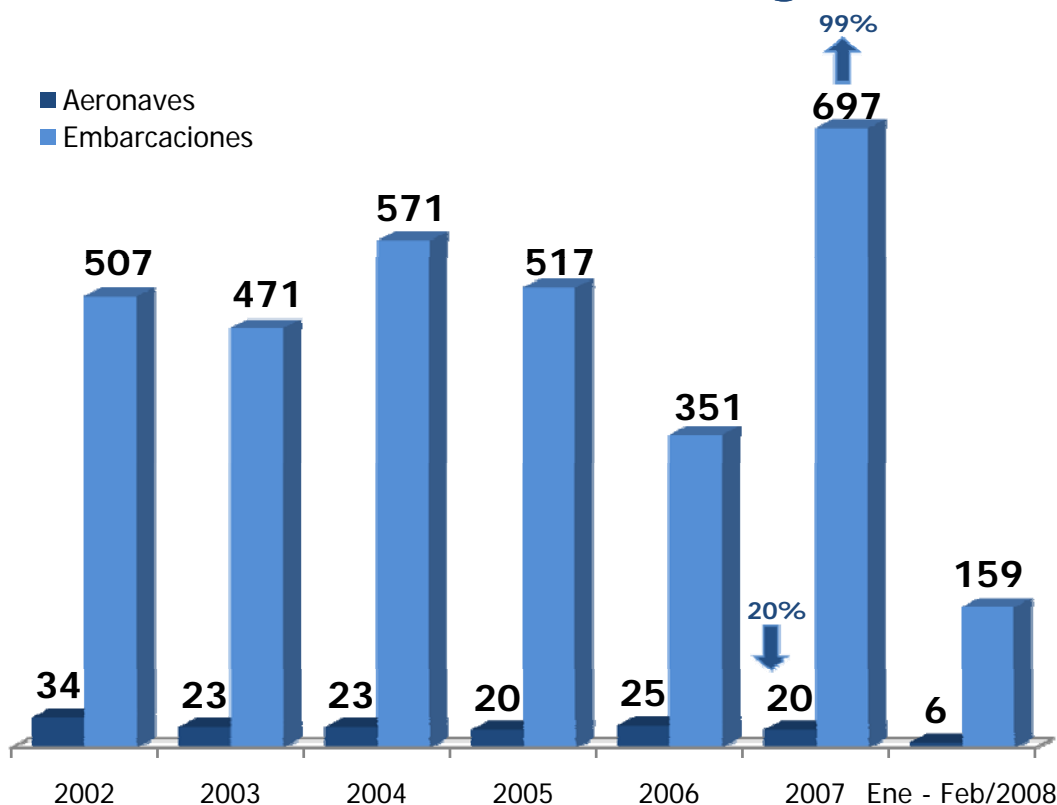
Ago. 2002 – Mar. 2008:

**2.323 Abatidos**

A partir de enero de 2007 se empieza a contabilizar los resultados operacionales en contra de la Bandas Criminales (BACRIM).



## Incautaciones de Aeronaves y Embarcaciones Perteneientes a los Agentes Generadores de Violencia



Ago. 2002 – Feb. 2008:

**2.901 Embarcaciones  
126 Aeronaves**

Se contabiliza dentro de los Agentes Generadores de Violencia a los grupos subversivos, autodefensas, BACRIM, narcotraficantes y delincuencia común.

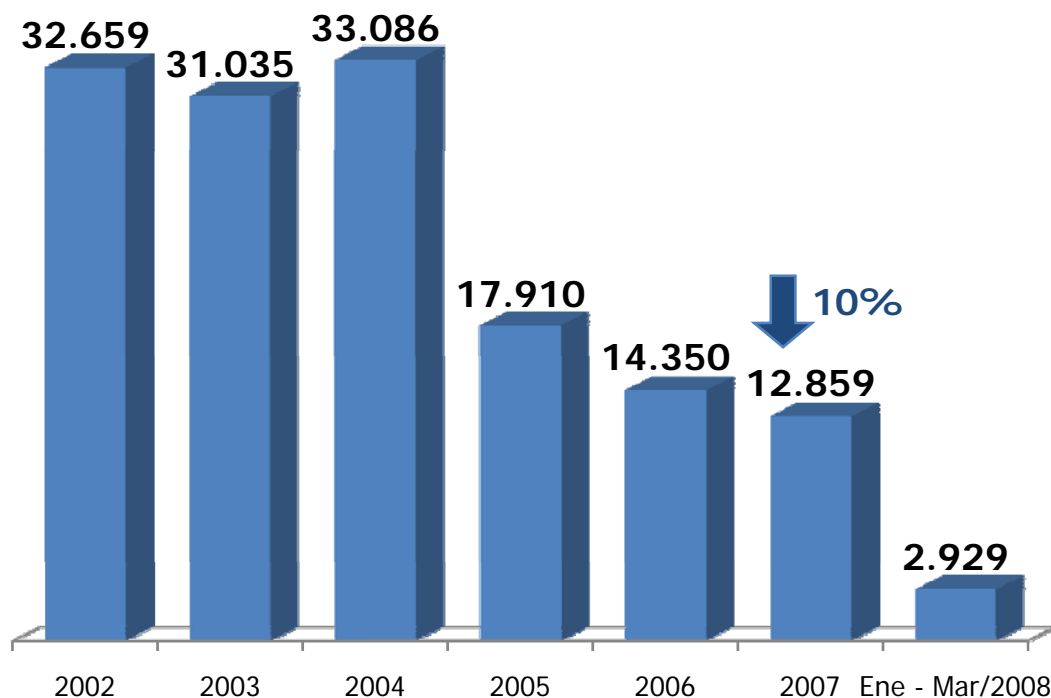
**Nota:** La cifra de marzo se encuentra en verificación

Fuente: Comando General FF.MM. - Policía Nacional.

Cifras preliminares sujetas a variación



## Incautaciones de Vehículos Perteneientes a los Agentes Generadores de Violencia



Ago. 2002 – Mar. 2008:

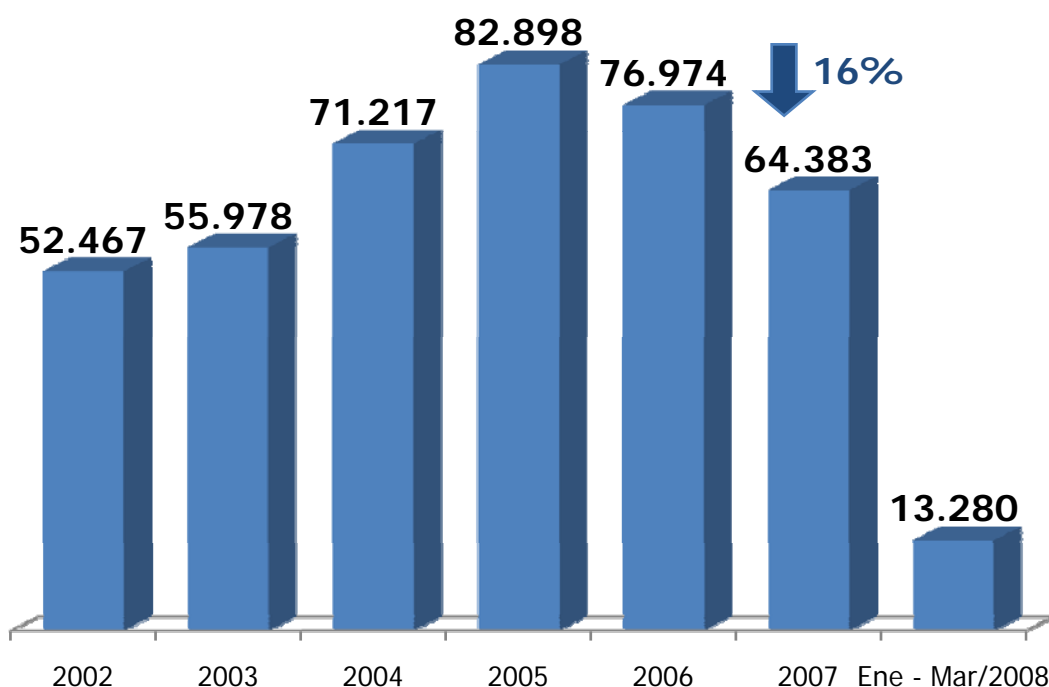
**124.723 Vehículos**

Se contabiliza dentro de los Agentes Generadores de Violencia a los grupos subversivos, autodefensas, BACRIM, narcotraficantes y delincuencia común.





## Incautaciones de Armas Pertenecciente a los Agentes Generadores de Violencia



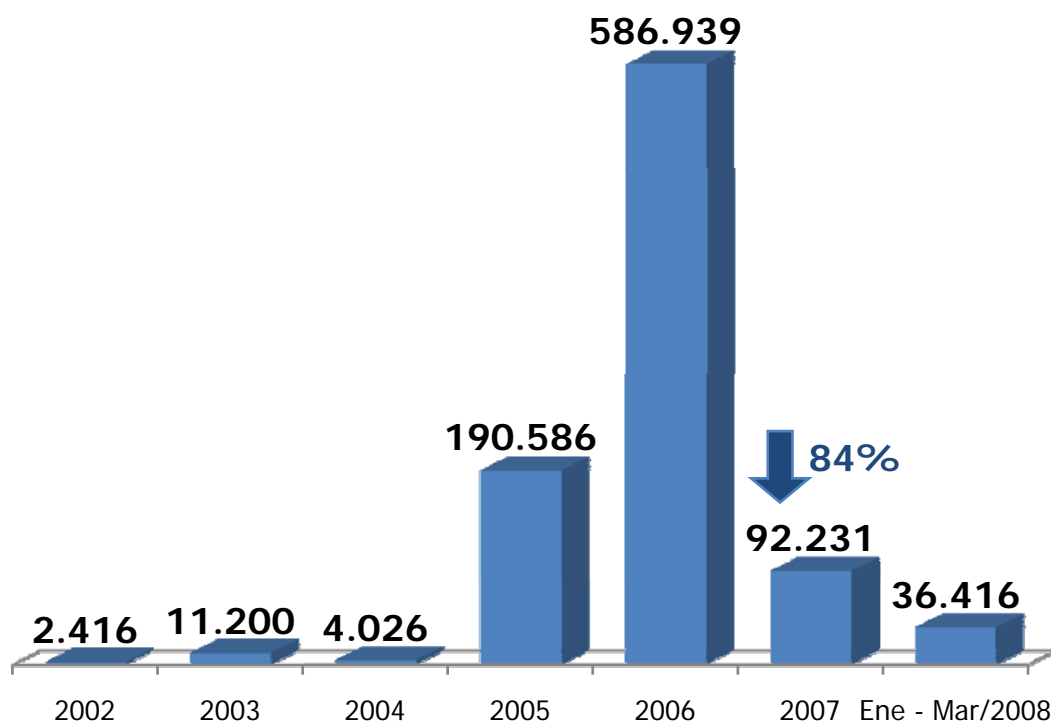
Ago. 2002 – Mar. 2008:

**385.335 Armas**

Se contabiliza dentro de los Agentes Generadores de Violencia a los grupos subversivos, autodefensas, BACRIM, narcotraficantes y delincuencia común.



## Incautaciones de Equipo de Comunicaciones Pertenece a los Agentes Generadores de Violencia



Ago. 2002 – Mar. 2008:

**922.505 Equipos**

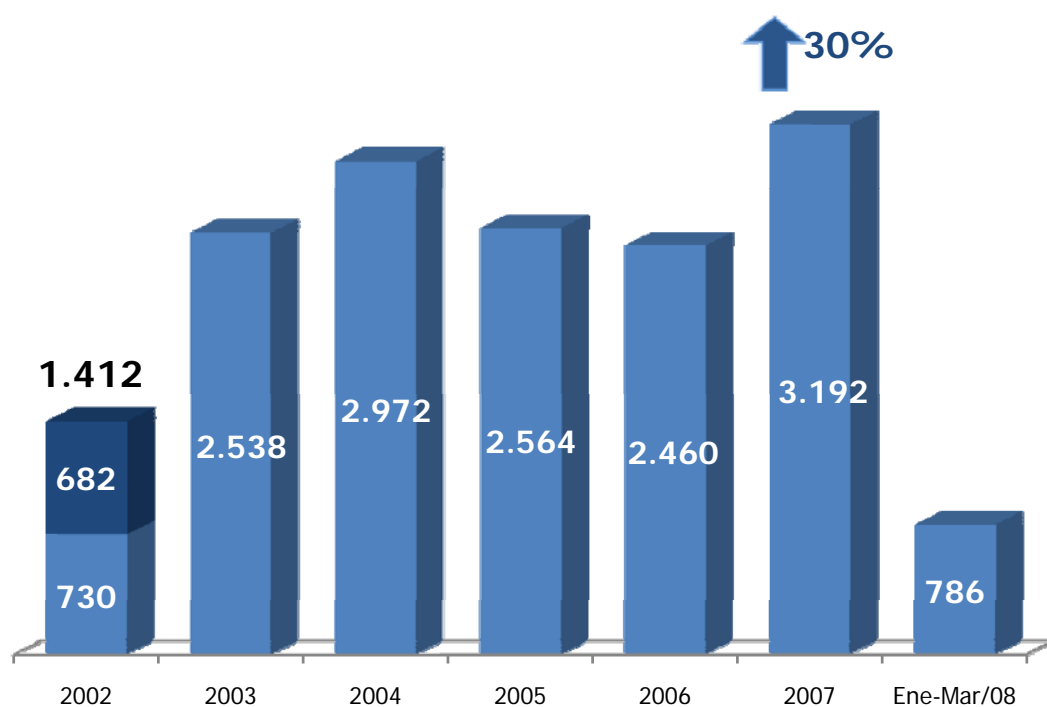
Se contabiliza dentro de los Agentes Generadores de Violencia a los grupos subversivos, autodefensas, BACRIM, narcotraficantes y delincuencia común.



## **5. Otras Variables Relacionadas con la Seguridad Democrática**



## Desmovilizados Individuales



Ago.2002 – Mar. 2008:

**15.242 personas**

Por grupos, las cifras de desmovilizados individuales son:

FARC	9.078	(60%)
AUI	3.682	(24%)
ELN	2.037	(13%)
DISIDENCIAS	445	(3%)

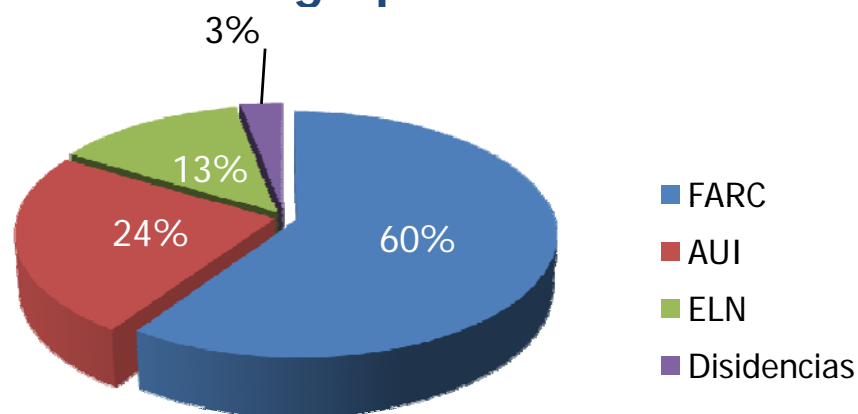
**TOTAL 15.242 (100%)**

**DESMOVILIZADO:** Aquel que por decisión individual abandone voluntariamente sus actividades como miembro de organizaciones armadas al margen de la ley y se entregue a las autoridades.

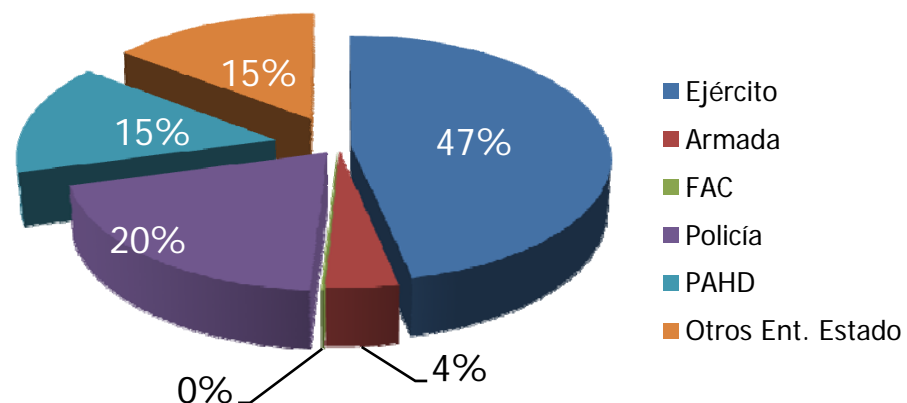


## Caracterización Desmovilizados Individuales Ago. 2002-Mar.2008

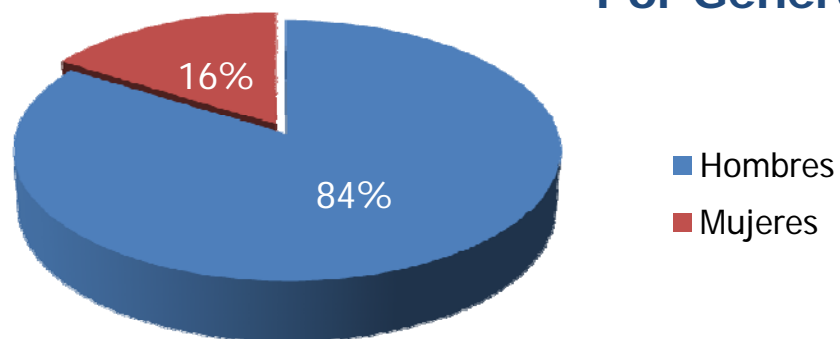
Por grupo terrorista



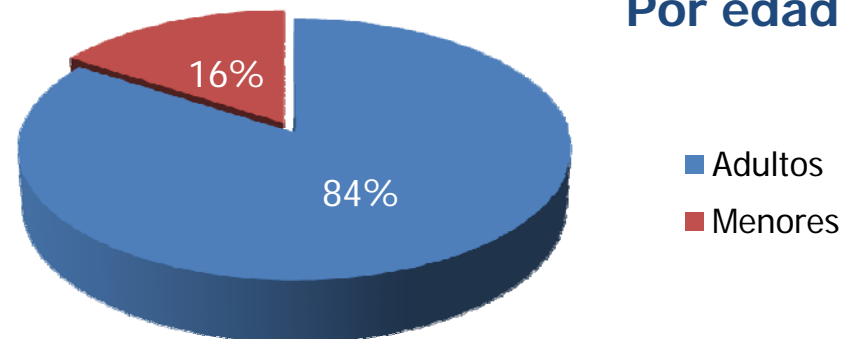
A quien se entregan ?



Por Género

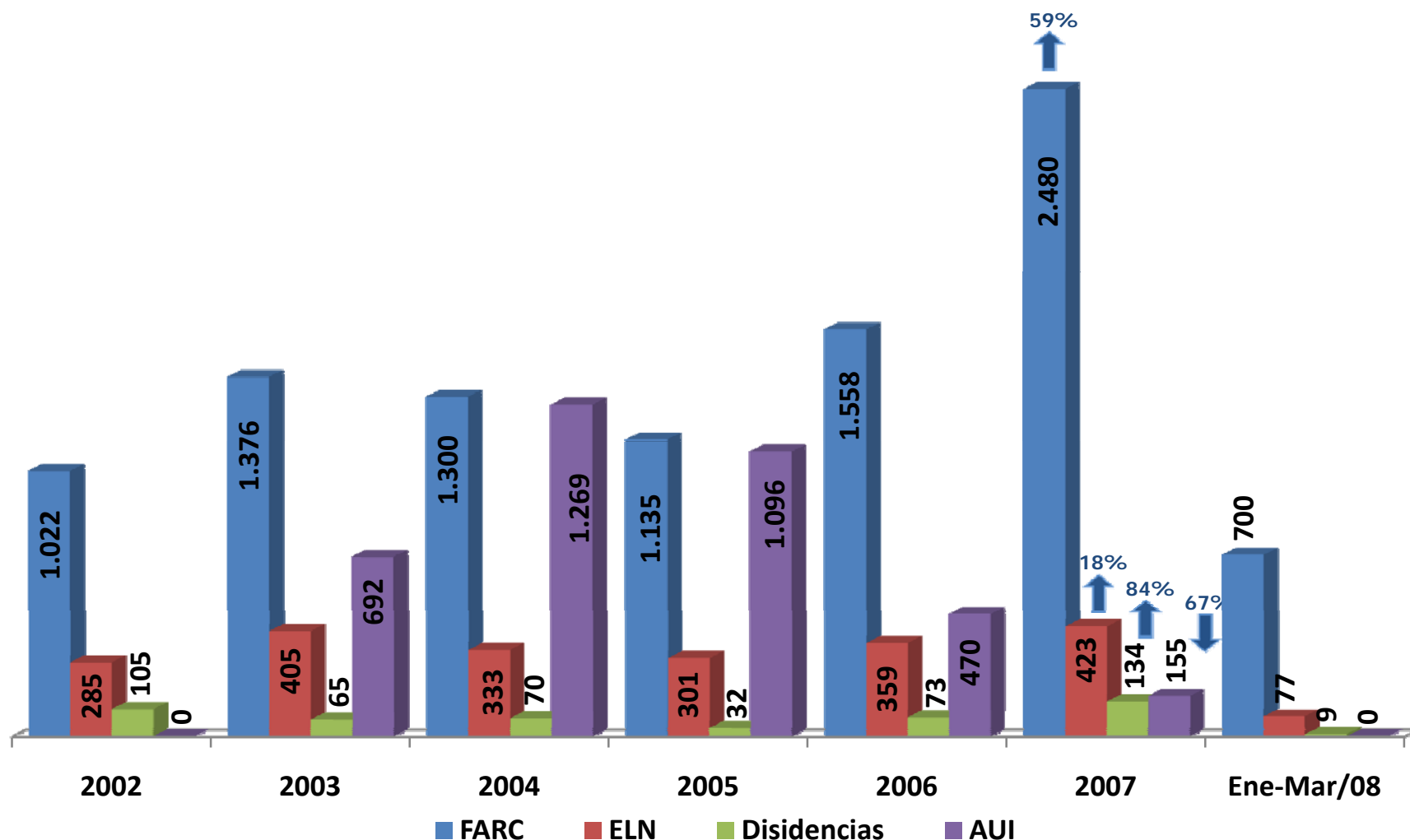


Por edad





## Desmovilizados Individuales por Grupo

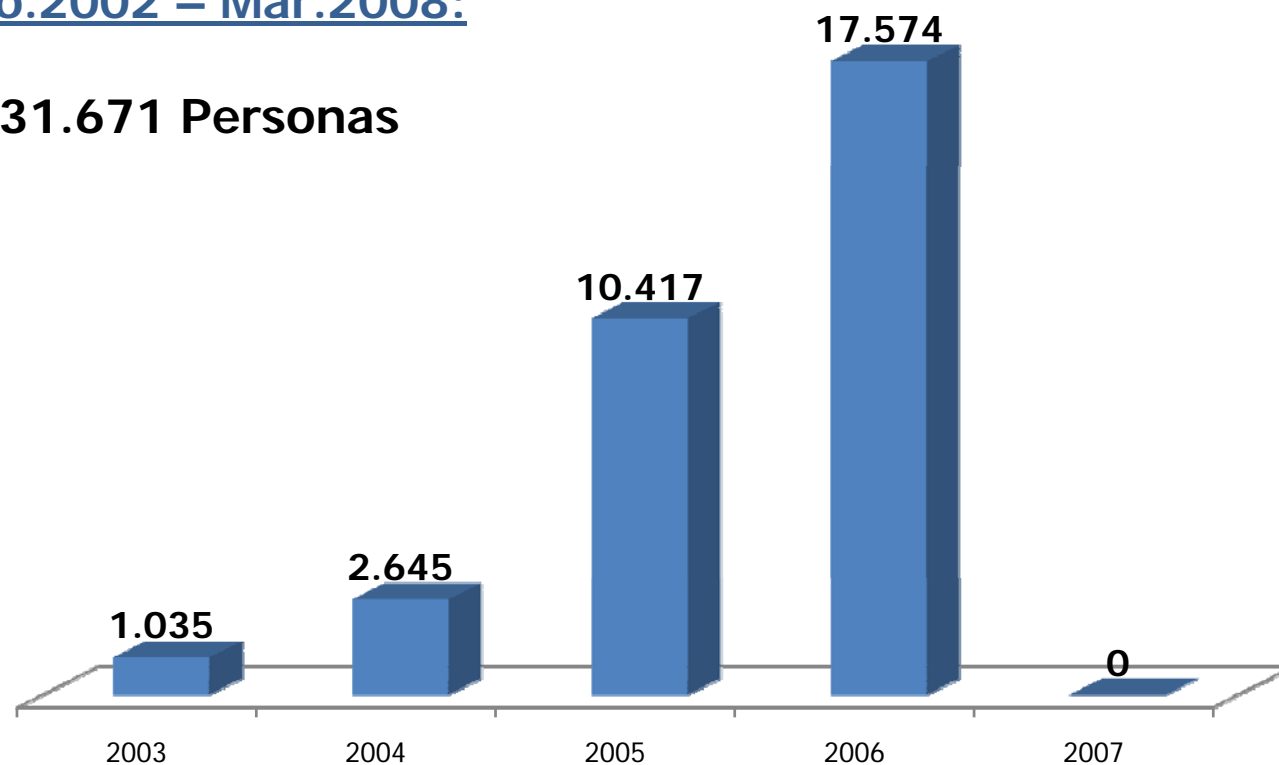




## Desmovilizados Colectivos AUI

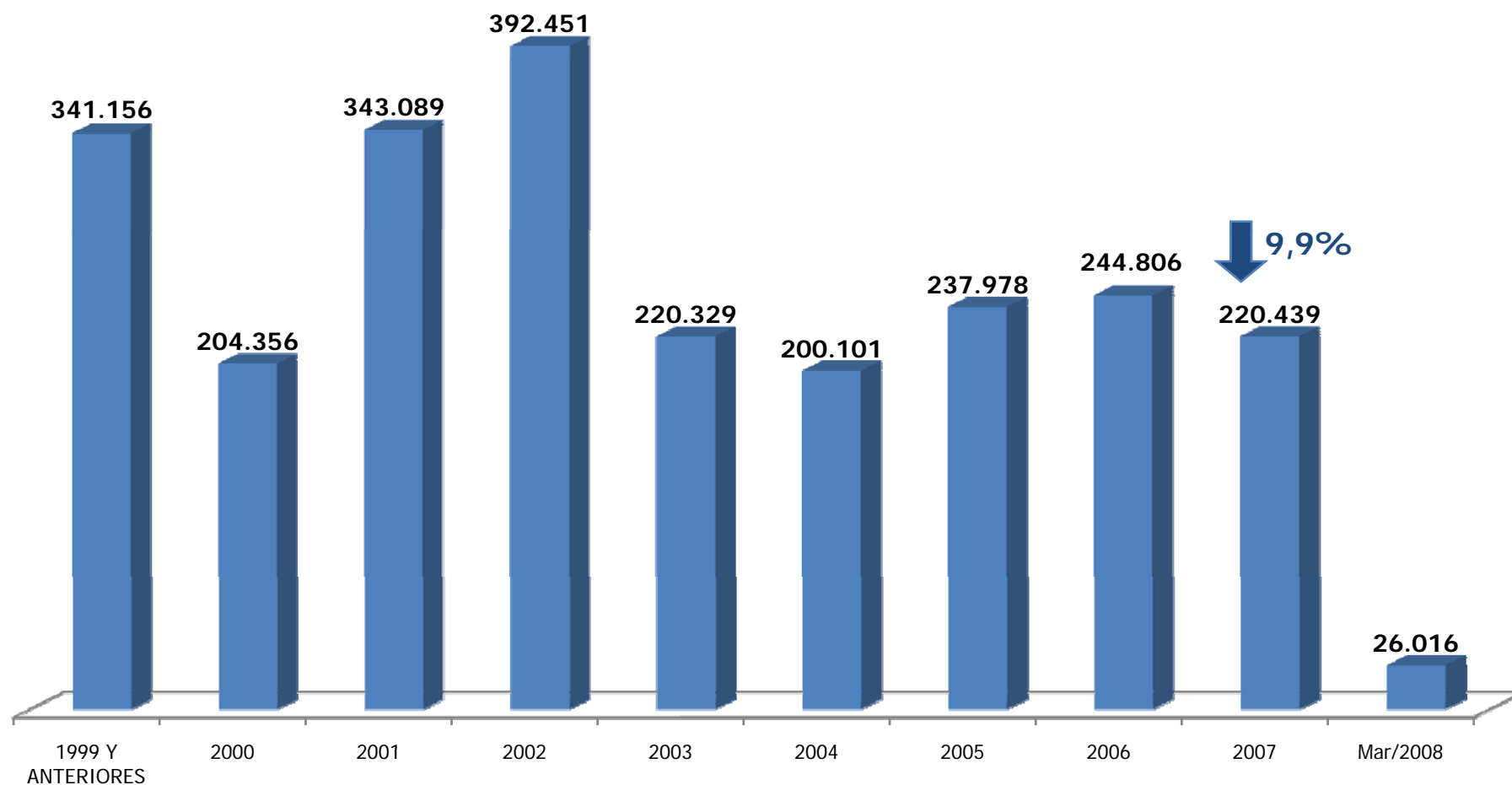
Ago.2002 – Mar.2008:

**31.671 Personas**





## Número de Personas Desplazadas

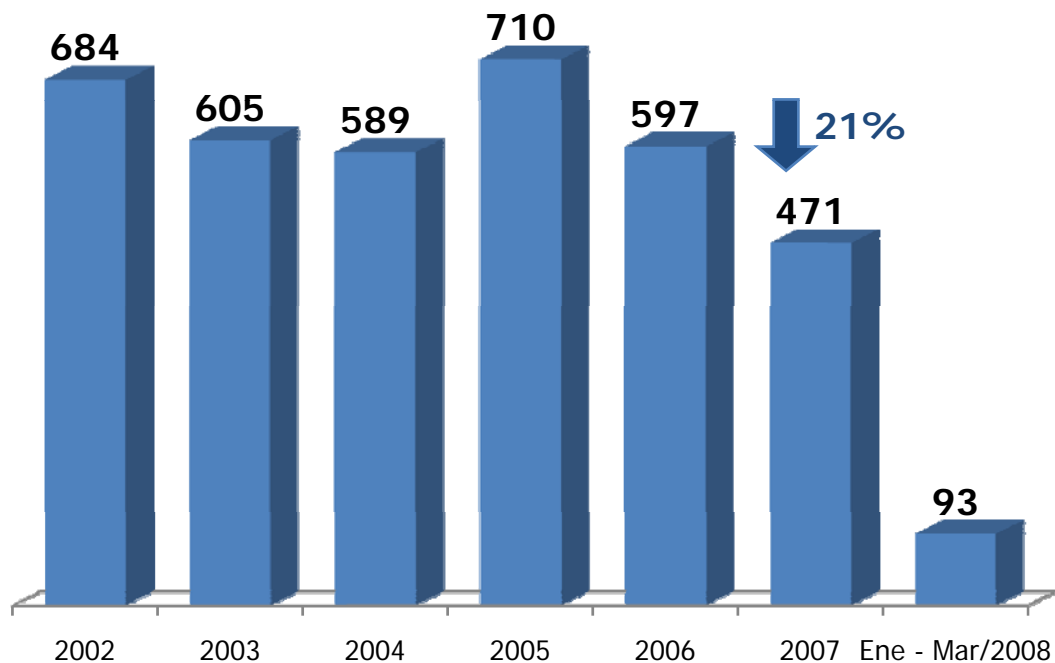


**Nota:** por fecha de salida.





## Miembros de la Fuerza Pública Asesinados en Combate



Ago. 2002 – Mar. 2008:

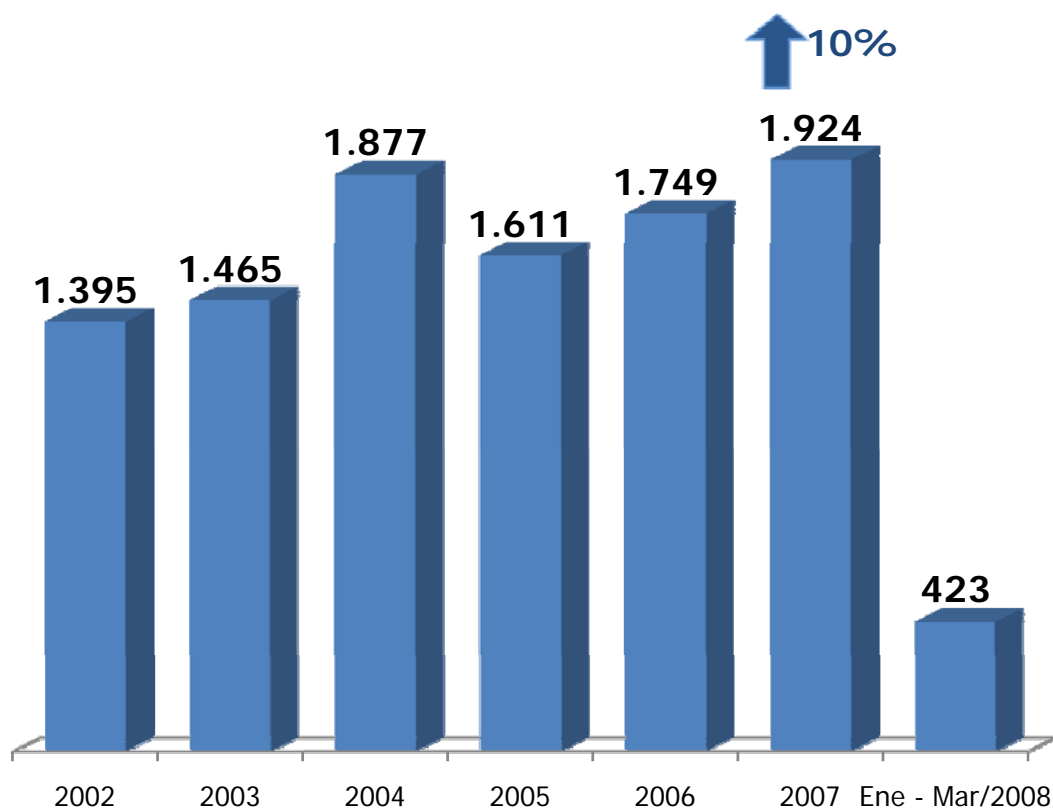
**3.308 Asesinados**

### Asesinados por categoría

CATEGORIA	2006	2007	2008
OFICIALES	24	19	6
SUBOFICIALES	57	33	11
N. EJECUTIVO	114	96	16
SOLDADOS	372	301	70
AGENTES	18	8	1
AUX. BACHILLER	0	2	0
AUX. REGULAR	12	11	0
ALUMNOS	0	1	1



## Miembros de la Fuerza Pública Heridos en Combate



Ago. 2002 – Mar. 2008:

**9.636 Heridos**

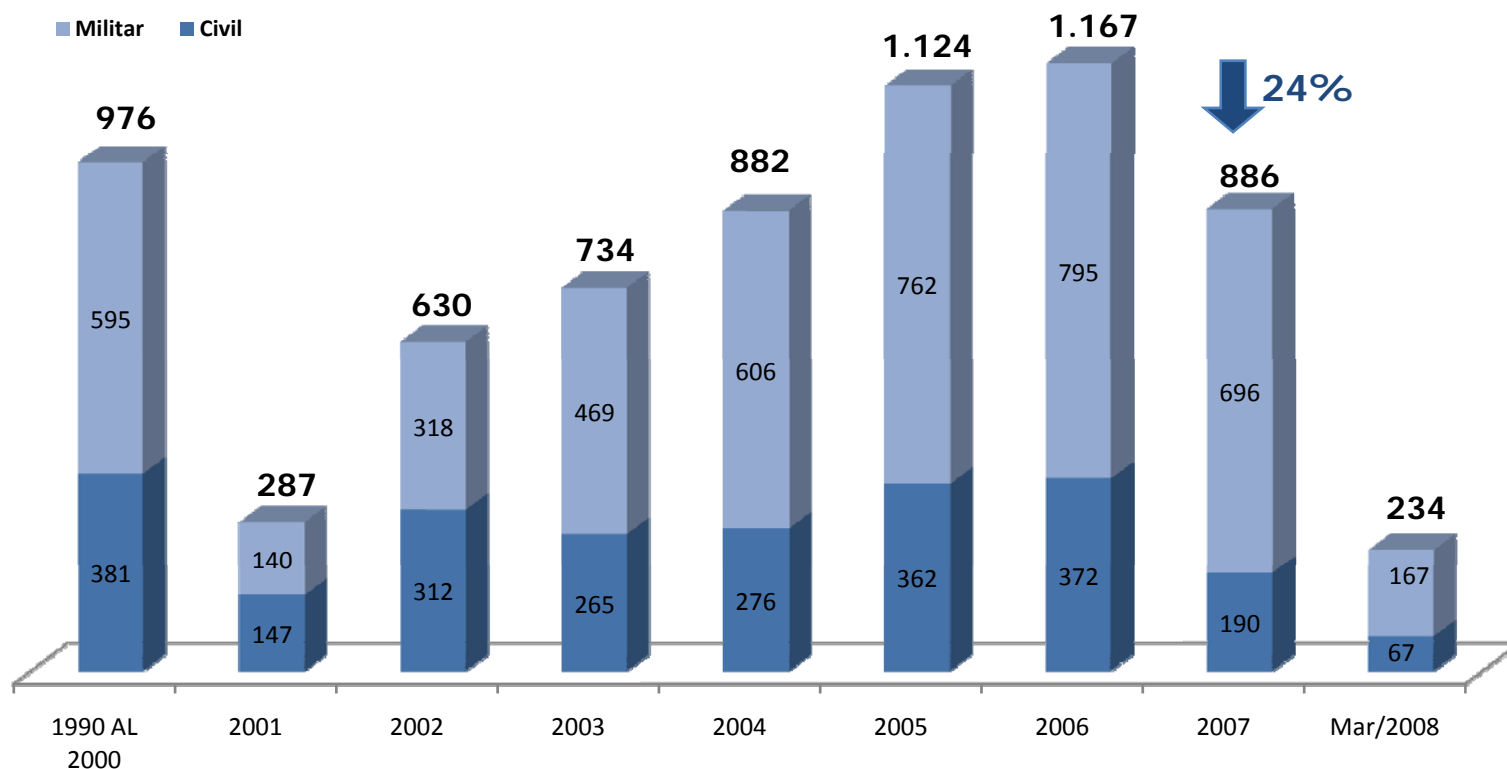
### Heridos por categoría

CATEGORIA	2006	2007	2008
OFICIALES	77	62	23
SUBOFICIALES	124	123	33
N. EJECUTIVO	477	748	153
SOLDADOS	871	783	190
AGENTES	80	75	12
AUX. BACHILLER	49	84	12
AUX. REGULAR	62	44	10
ALUMNOS	9	5	1



# Víctimas de Minas Antipersona y Artefactos Explosivos Abandonados

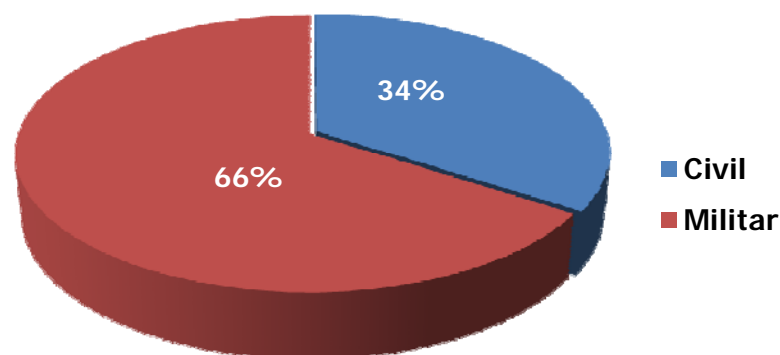
Total Víctimas 6.920



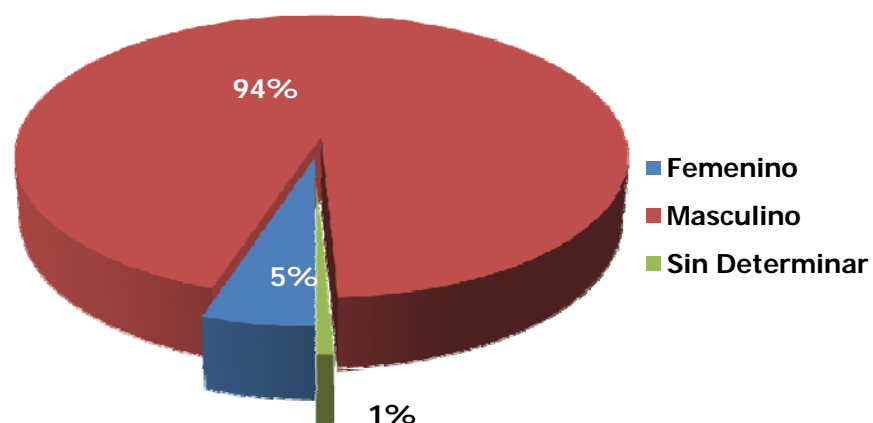


## Caracterización de las Víctimas de Minas Antipersona y Artefactos Explosivos Abandonados Ene.1990 – Mar.2008

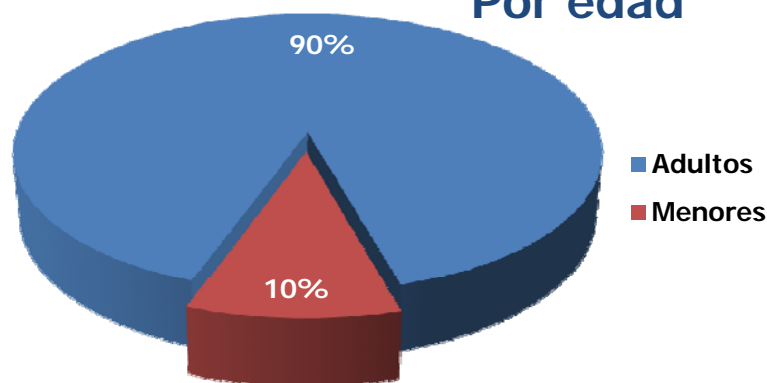
Por condición



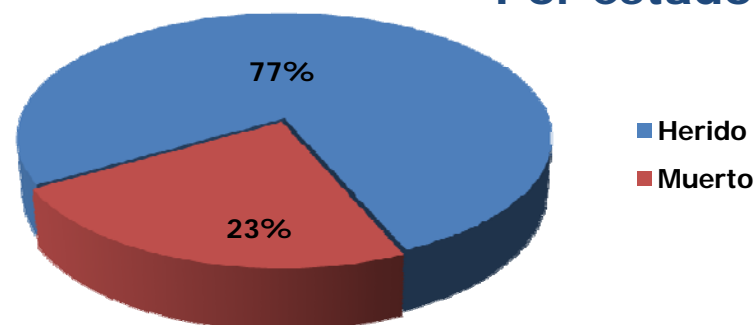
Por sexo



Por edad



Por estado

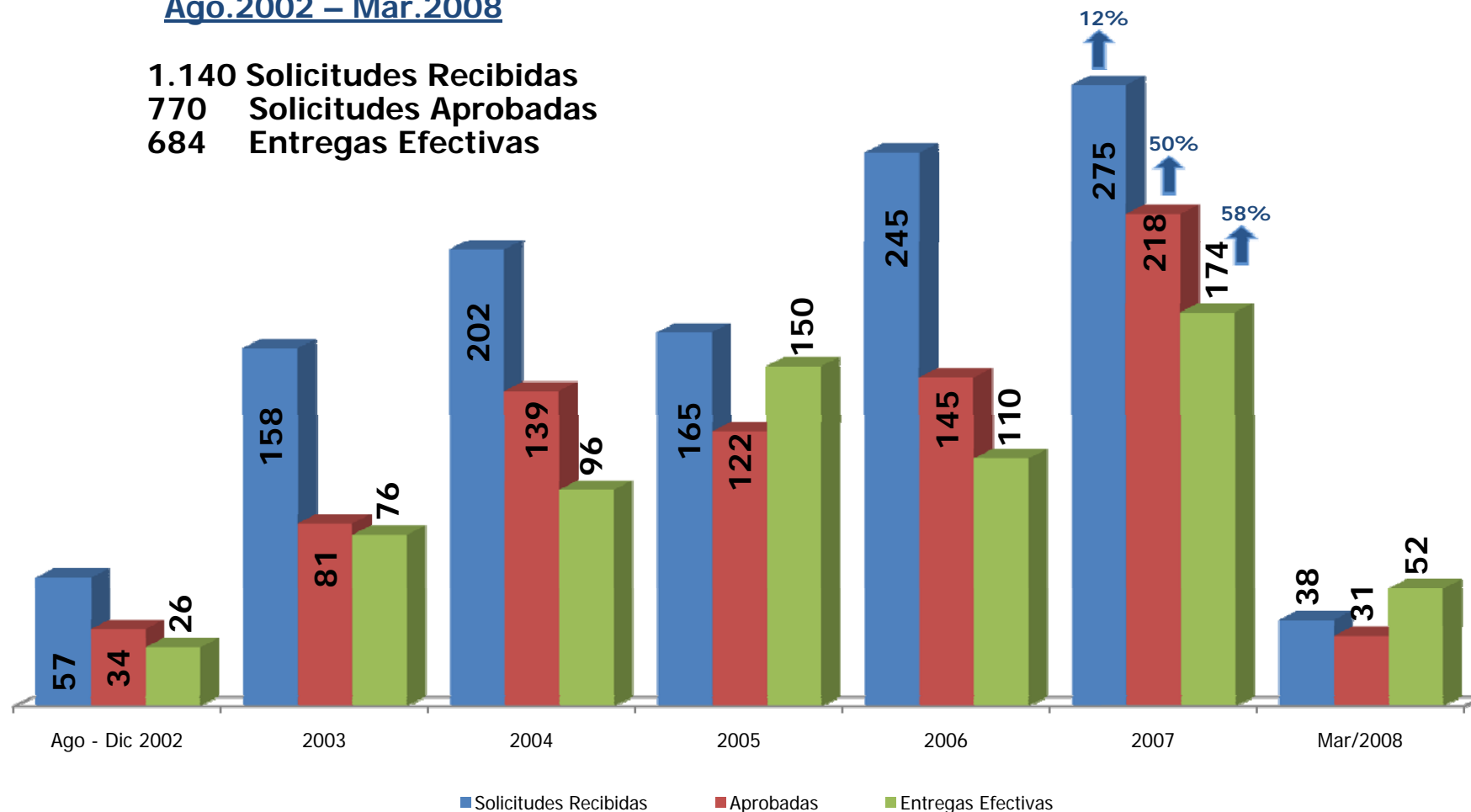




## Solicitudes de Extradición Aprobadas

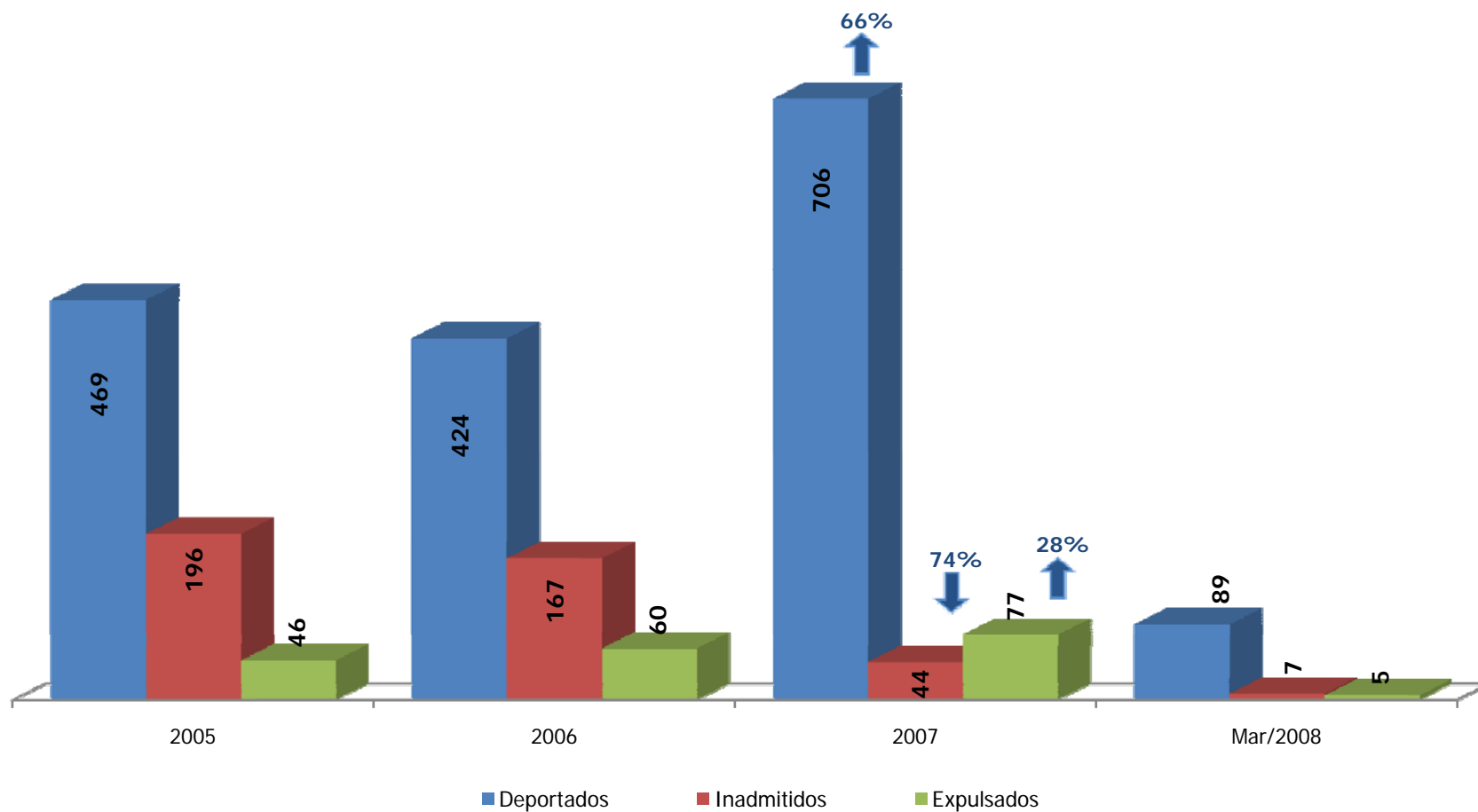
Ago.2002 – Mar.2008

1.140 Solicitudes Recibidas  
770 Solicitudes Aprobadas  
684 Entregas Efectivas



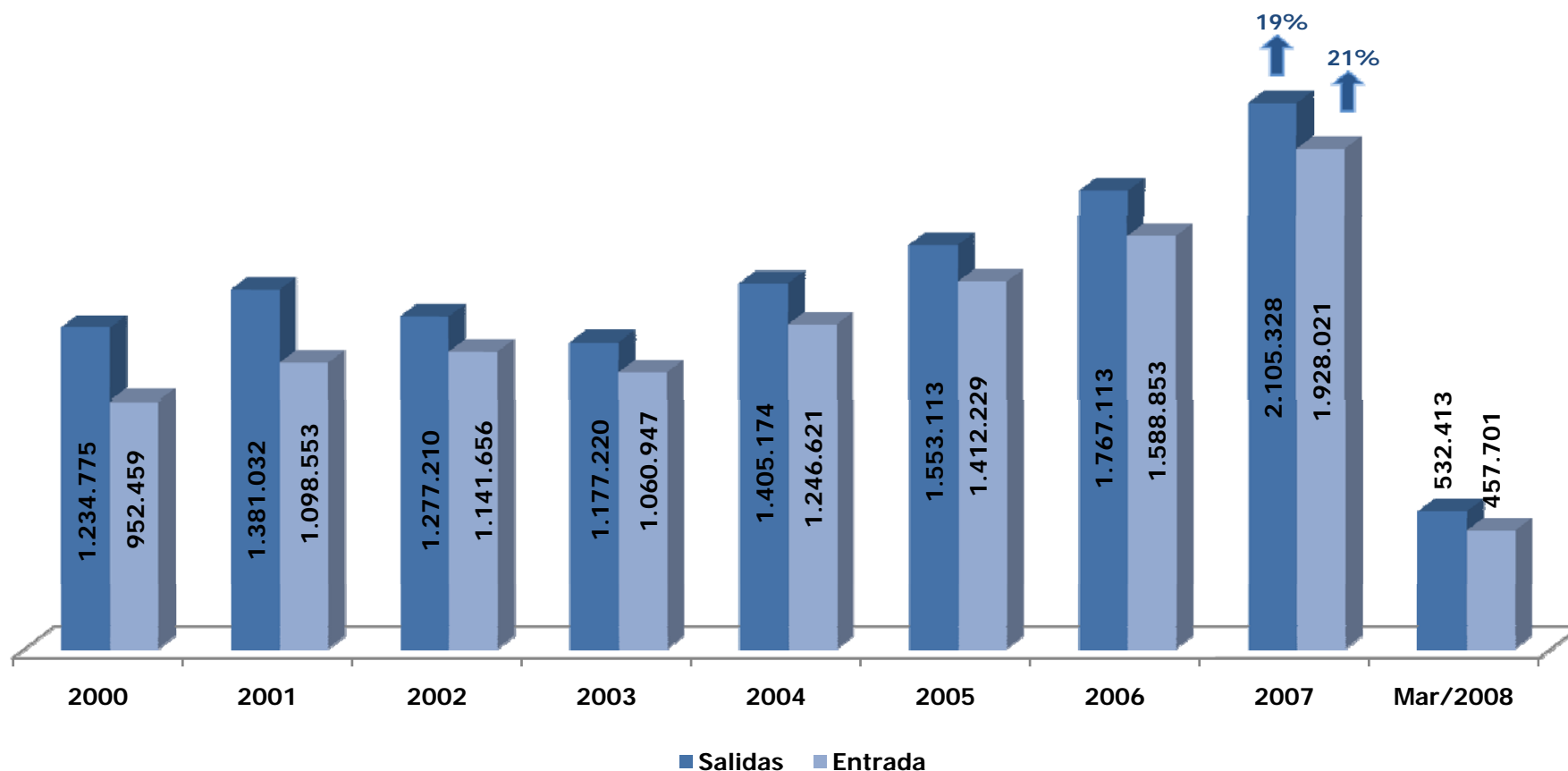


## Medidas Migratorias Aplicadas a Extranjeros





## Movimientos Migratorios Entrada y Salida de Colombianos





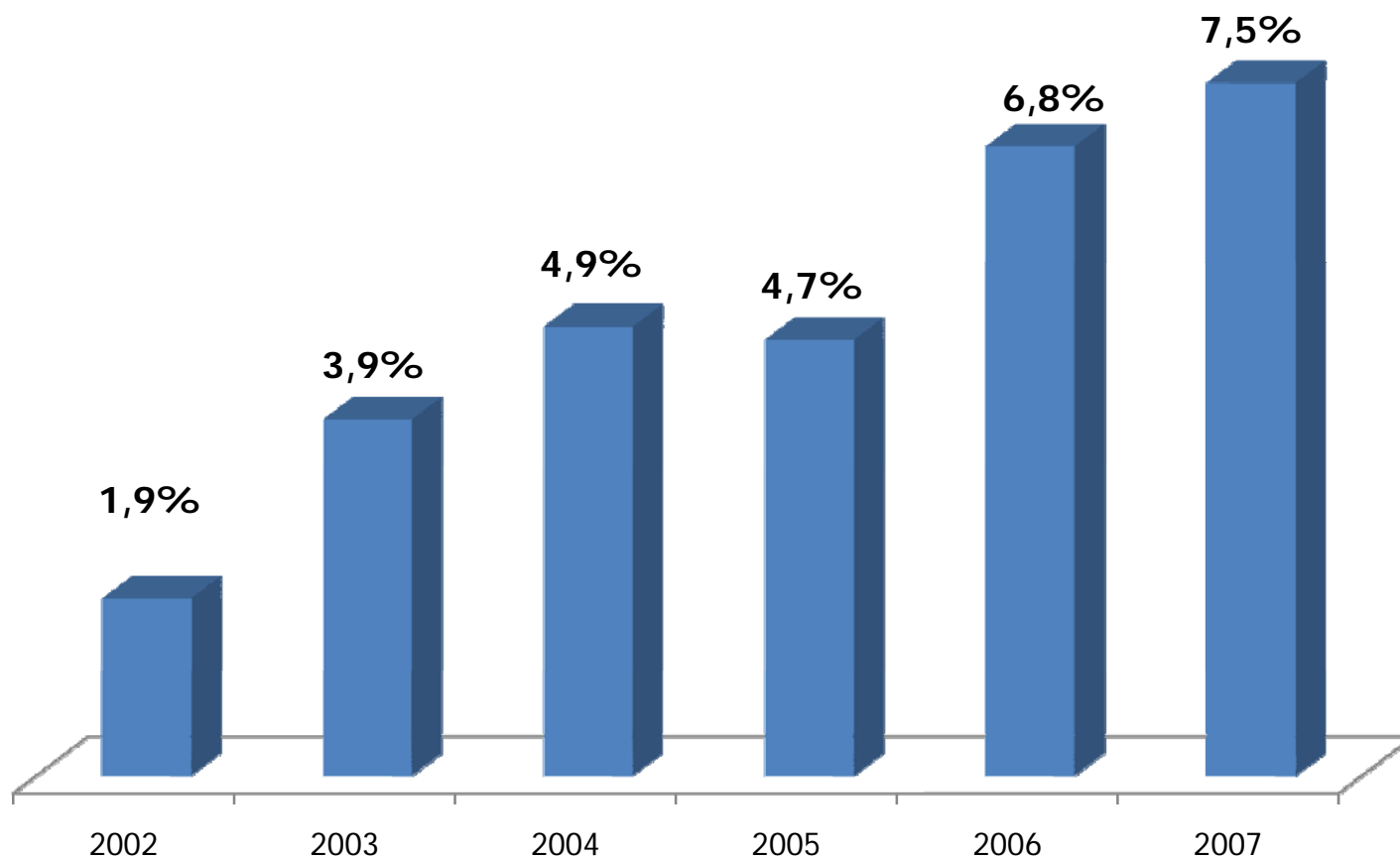
## Movimientos Migratorios Entrada y Salida de Extranjeros





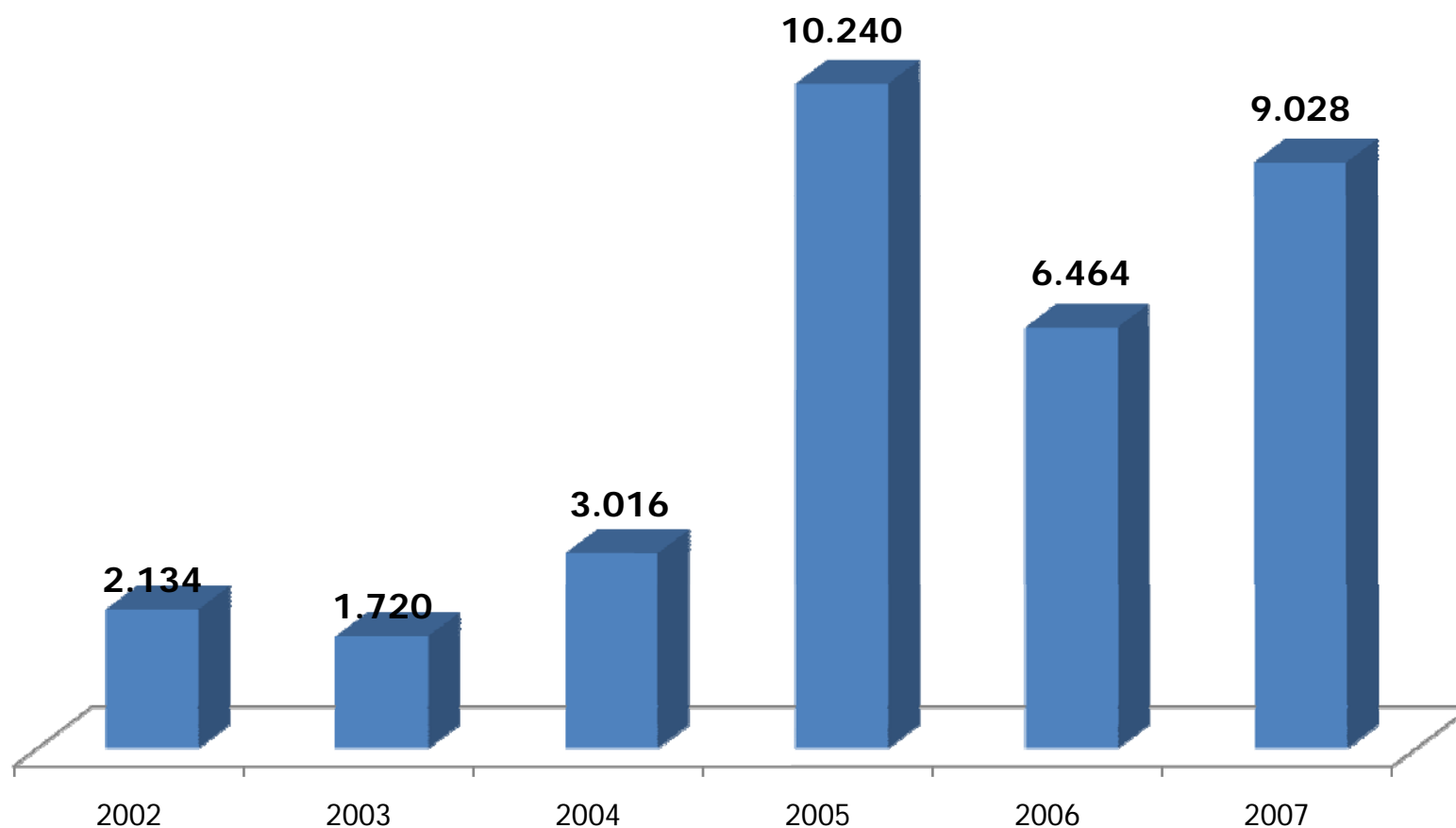


## Crecimiento Económico



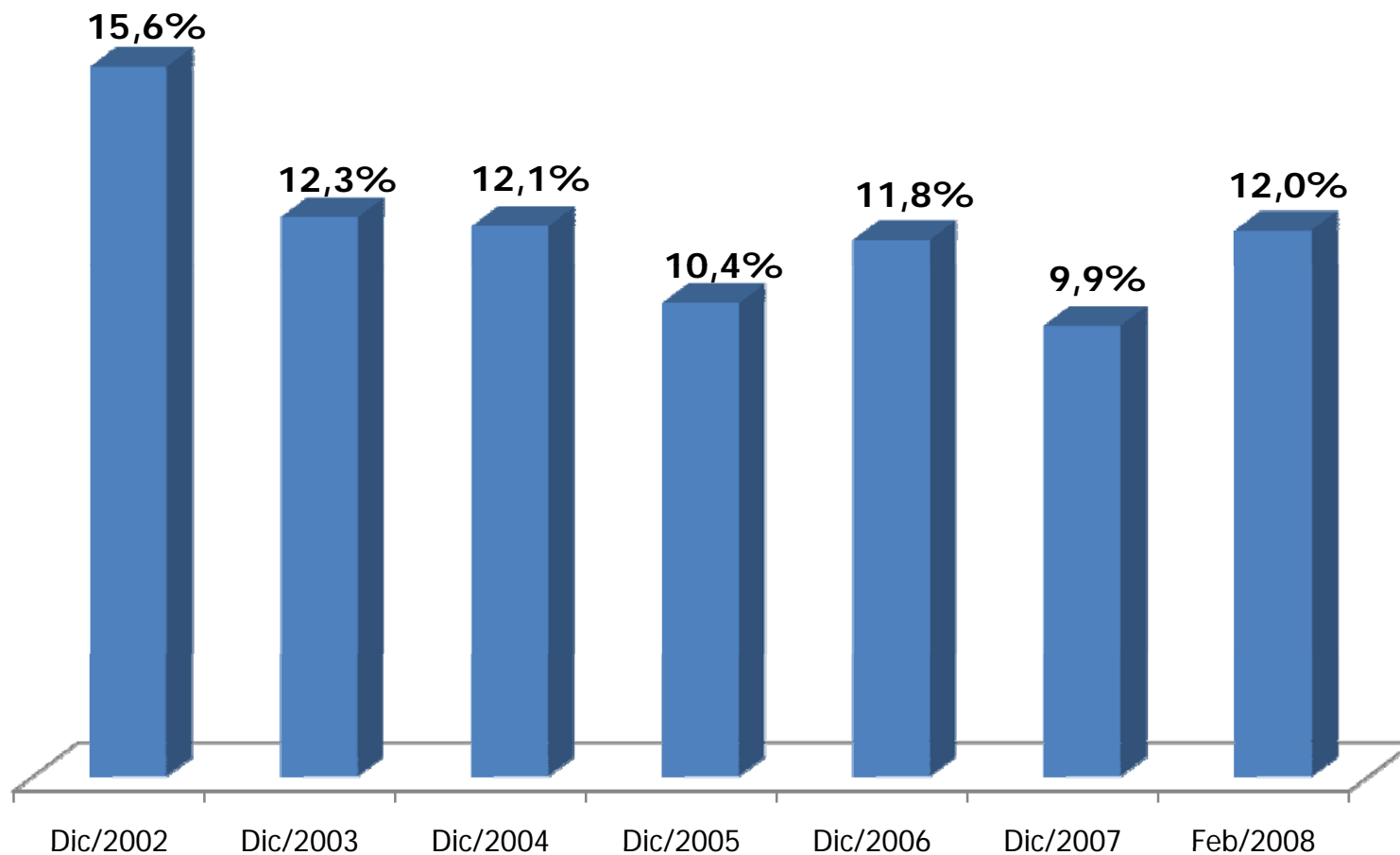


## Inversión Extranjera en millones de US\$





## Tasa de Desempleo

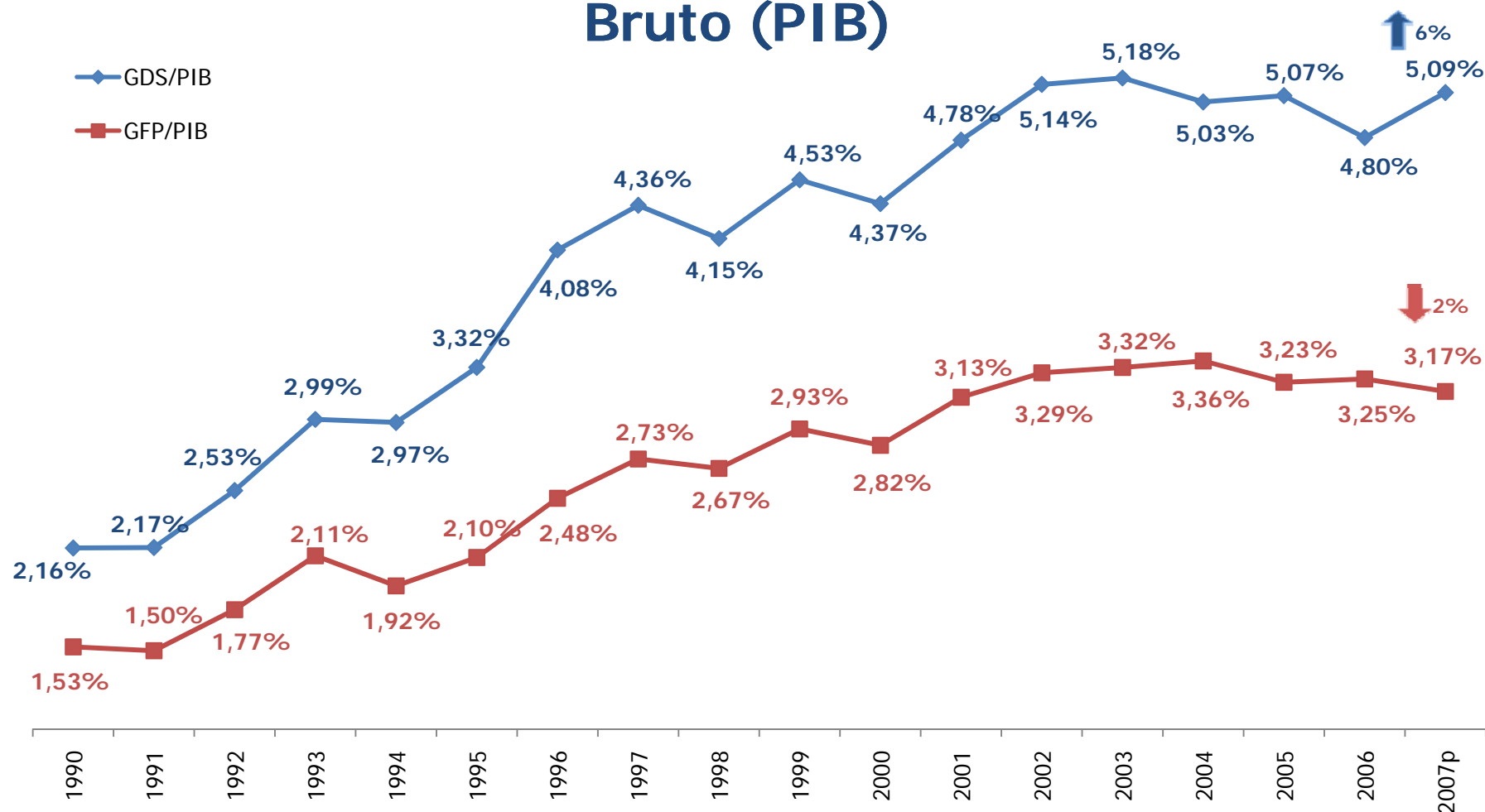




## 6. Presupuesto de la Política de Defensa y Seguridad



## Gasto del Sector Defensa como % del Producto Interno Bruto (PIB)



Gasto en Fuera Pública (GFP) incluye presupuesto Fuerzas Militares, Policía y Gestión General. Gasto Sector Defensa (GDS) incluye el GFP más los establecimientos públicos y las empresas industriales y comerciales del sector.



## Presupuesto Sector Central 2008

Millones \$

CONCEPTO	GASTO DE PERSONAL	GASTOS GENERALES	TRANSFERENCIAS	TOTAL FUNCIONAMIENTO	GASTOS DE INVERSION	TOTAL
GESTION GENERAL	70.250	122.133	701.065	<b>893.448</b>	14.427	<b>907.875</b>
COMANDO GENERAL	10.506	19.979	520	<b>31.005</b>	42.630	<b>73.635</b>
EJERCITO NACIONAL	3.052.874	929.152	213.304	<b>4.195.330</b>	1.173.519	<b>5.368.849</b>
ARMADA NACIONAL	488.868	193.446	35.451	<b>717.765</b>	732.976	<b>1.450.741</b>
FUERZA AEREA	270.678	421.588	14.663	<b>706.929</b>	943.980	<b>1.650.909</b>
SALUD FUERZAS MILITARES	53.977	258.936	182.807	<b>495.720</b>	39.188	<b>534.908</b>
DIRECCION GENERAL MARITIMA	14.415	21.534	120	<b>36.069</b>	7.462	<b>43.531</b>
<b>TOTAL FUERZAS MILITARES</b>	<b>3.961.568</b>	<b>1.966.768</b>	<b>1.147.930</b>	<b>7.076.266</b>	<b>2.954.182</b>	<b>10.030.448</b>
G. GRAL. PONAL	2.893.231	490.996	618.016	<b>4.002.243</b>	448.074	<b>4.450.317</b>
SALUD POLICIA	44.179	365.760	57.839	<b>467.778</b>	3.027	<b>470.805</b>
<b>TOTAL POLICIA</b>	<b>2.937.410</b>	<b>856.756</b>	<b>675.855</b>	<b>4.470.021</b>	<b>451.101</b>	<b>4.921.122</b>
<b>TOTAL FUERZA PUBLICA</b>	<b>6.898.978</b>	<b>2.823.524</b>	<b>1.823.785</b>	<b>11.546.287</b>	<b>3.405.283</b>	<b>14.951.570</b>



## Entidades Vinculadas 2008

Millones \$

CONCEPTO	GASTO DE PERSONAL	GASTOS GENERALES	TRANSFERENCIAS	GASTOS COMERCIALES	TOTAL FUNCIONAMIENTO	GASTOS DE INVERSION	TOTAL
CAJA RETIRO FUERZAS MILITARES	3.730	4.661	1.113.391	0	1.121.782	1.500	1.123.282
AGENCIA LOGISTICA DE LAS FF.MM.	8.120	4.544	6.752	281.134	300.550	4.952	305.502
INSTITUTO CASAS FISCALES EJERCITO	1.595	1.692	5.931	10.850	20.068	10.170	30.238
DEFENSA CIVIL	4.192	805	7.425	0	12.422	1.294	13.716
CLUB MILITAR DE OFICIALES	5.001	2.401	2.751	12.699	22.852	6.621	29.473
CAJA SUELDOS RETIRO POLICIA NAL	3.812	4.572	1.335.344	0	1.343.728	0	1.343.728
FONDO ROTATORIO PONAL	4.426	2.646	2.355	72.691	82.118	0	82.118
HOSPITAL MILITAR	40.966	10.542	25.781	75.119	152.408	4.781	157.189
SUPER. DE VIGILANCIA Y SEGURIDAD PRIVADA	4.314	1.767	11		6.092	1.348	7.440
<b>TOTAL DESCENTRALIZADO</b>	<b>76.156</b>	<b>33.630</b>	<b>2.499.741</b>	<b>452.493</b>	<b>3.062.020</b>	<b>30.666</b>	<b>3.092.686</b>
CPVM					809.626		809.626
INDUMIL					365.925		365.925
SATENA					241.574		241.574
CIAC					49.559		49.559
HOTEL TEQUENDAMA					26.752		26.752
<b>TOTAL VINCULADOS *</b>					<b>1.493.436</b>		<b>1.493.436</b>



## **7. Fortalecimiento de la Fuerza Pública**





## Nuevas Unidades Militares Ejército

Unidades	2002	2003	2004	2005	2006	2007	TOTAL
Unidades Operativas Mayores	1			1	1		3
Tropas Ejército	1	1					2
Unidades Operativas Menores	3	8	4	7	4	4	30
Unidades Tacticas	21	13	17	28	26	20	125
Unidades Fundamentales	9	1	1		4	3	18
Comandos Operativos		1		1	1	1	4
Destacamentos						24	24
Distritos Militares				1			1
Dispensarios Medicos					1		1
Direcciones					1		1
<b>Total</b>	<b>35</b>	<b>24</b>	<b>22</b>	<b>38</b>	<b>38</b>	<b>52</b>	<b>209</b>

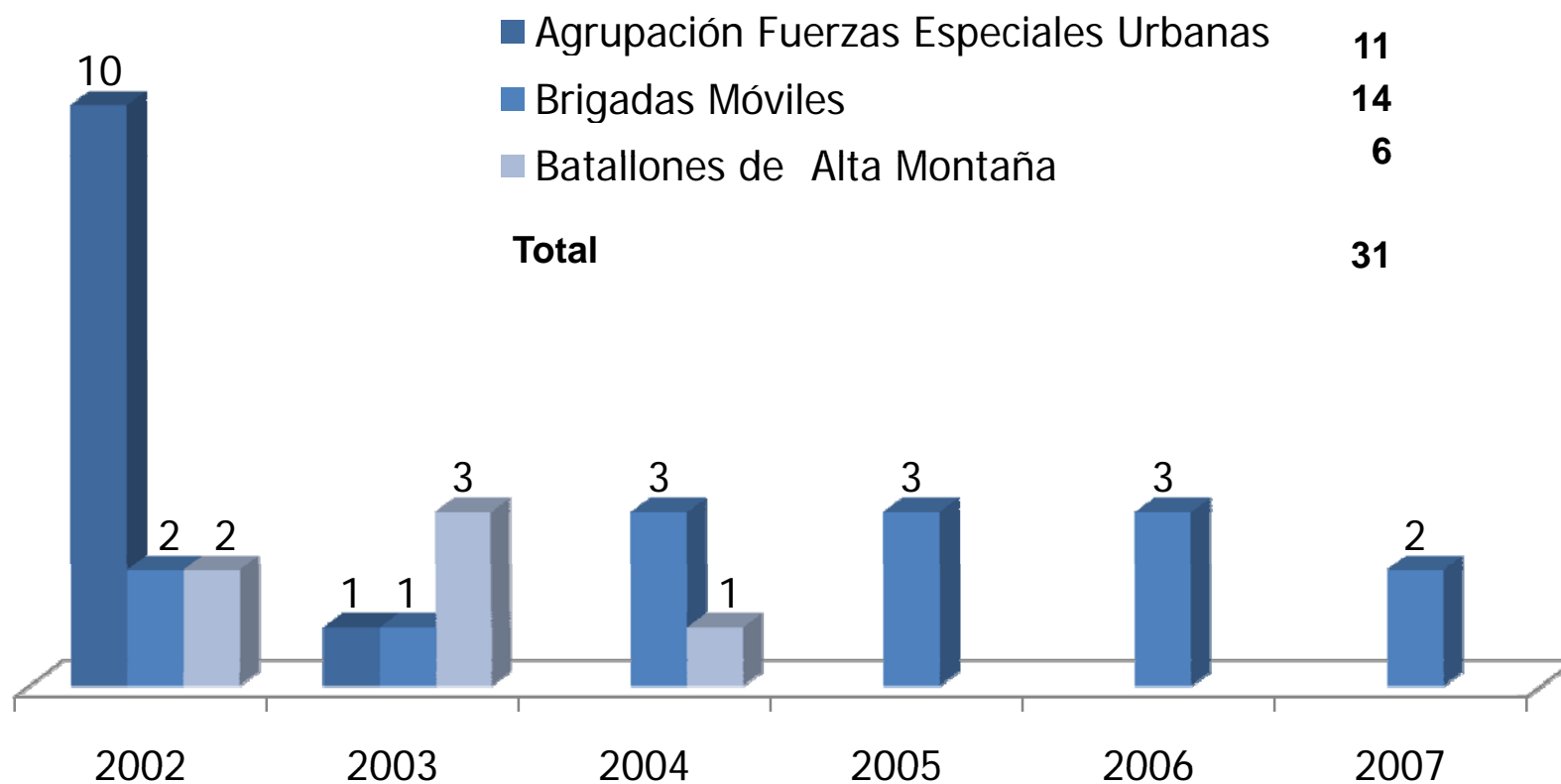


## Nuevas Unidades Militares Armada y Fuerza Aérea

Unidades	2002	2003	2004	2005	2006	2007	TOTAL
Terrestres	1	0	2	0	0	1	4
Interdicción			5	8		4	17
Patrulleras			2	8			10
Ala Fija	3	3	1	2	3	0	12
Ala Rotatoria	0	1	0	3	0	0	4
Tácticas	0	1	4	0	0	1	6
Transporte Terrestre						1	1
Apoyo Fluvial		2	2	6			10
Logísticas			3				3
Transporte Fluvial	0	9	4	5	3	8	29
Instrucción						1	1
Marítimas	1	2	0	0	2	1	6
Grupo Aéreo de Yopal						1	1
<b>Total</b>	<b>5</b>	<b>18</b>	<b>23</b>	<b>32</b>	<b>8</b>	<b>18</b>	<b>104</b>

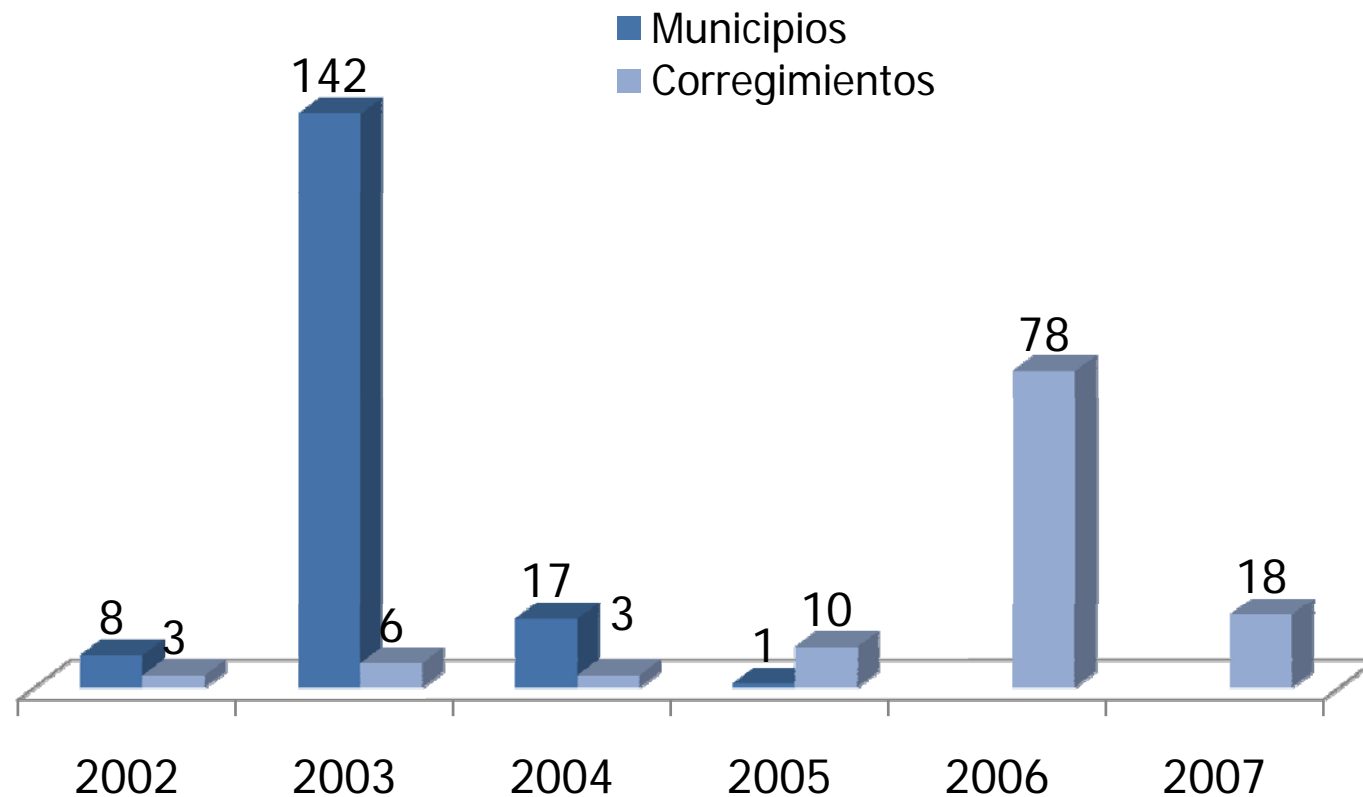


## Creación de Batallones de Alta Montaña, Brigadas Móviles y AFEUR



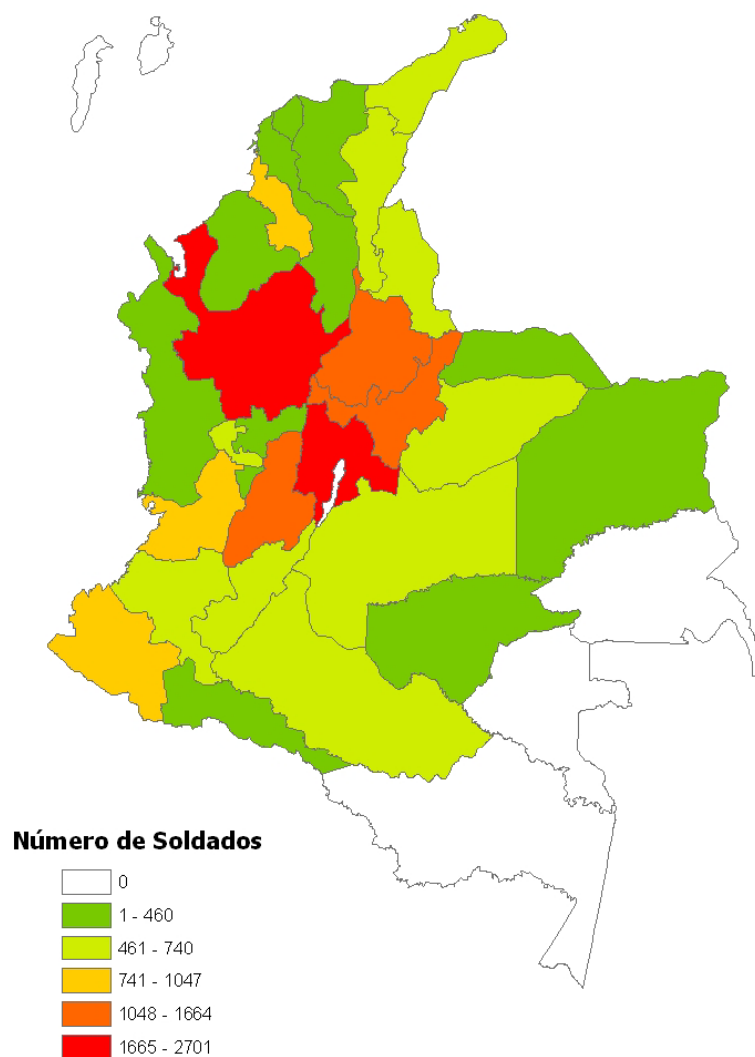


## Construcción e instalación de Estaciones y Subestaciones de Policía





## Distribución Soldados de Mi Pueblo – Plan Coraza





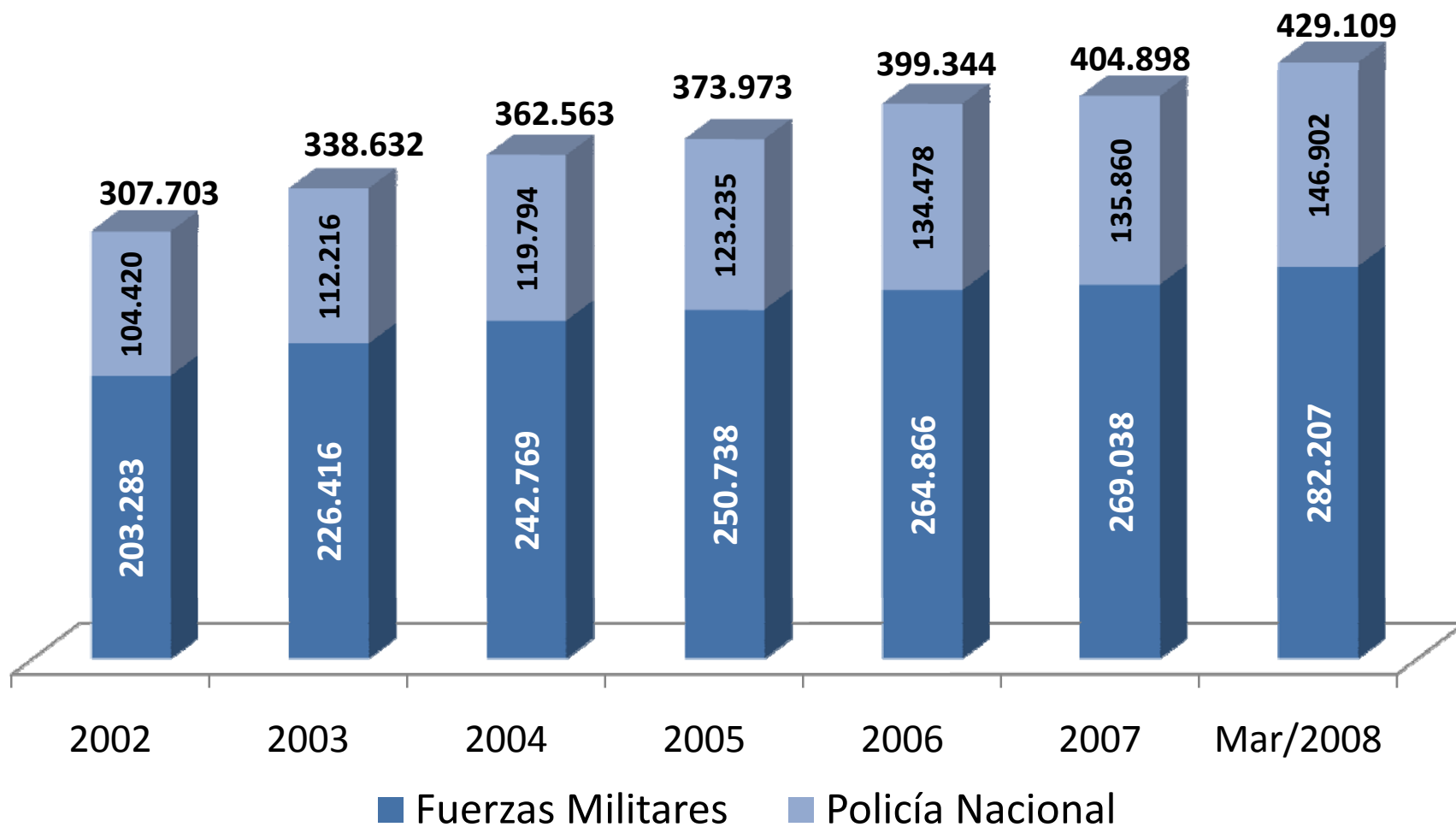


## Incremento Pie de Fuerza Pública

Categoría	Dic/2007	Mar/2008	Var%
Oficiales	12.027	11.924	-0,9%
Suboficiales	39.165	39.982	2,1%
Alumnos	6.293	7.518	19,5%
Soldados	200.742	212.031	5,6%
Civiles	10.811	10.752	-0,5%
<b>Total Fuerzas Militares</b>	<b>269.038</b>	<b>282.207</b>	<b>4,9%</b>
Oficiales	4.815	4.758	-1,2%
Suboficiales	1.222	1.144	-6,4%
Nivel ejecutivo	86.446	85.901	-0,6%
Agentes	14.945	14.253	-4,6%
Auxiliares	22.845	25.899	13,4%
Alumnos	944	10.475	1009,6%
Civiles	4.643	4.472	-3,7%
<b>Total Policía Nacional</b>	<b>135.860</b>	<b>146.902</b>	<b>8,1%</b>
<b>Total Fuerza Pública</b>	<b>404.898</b>	<b>429.109</b>	<b>6,0%</b>



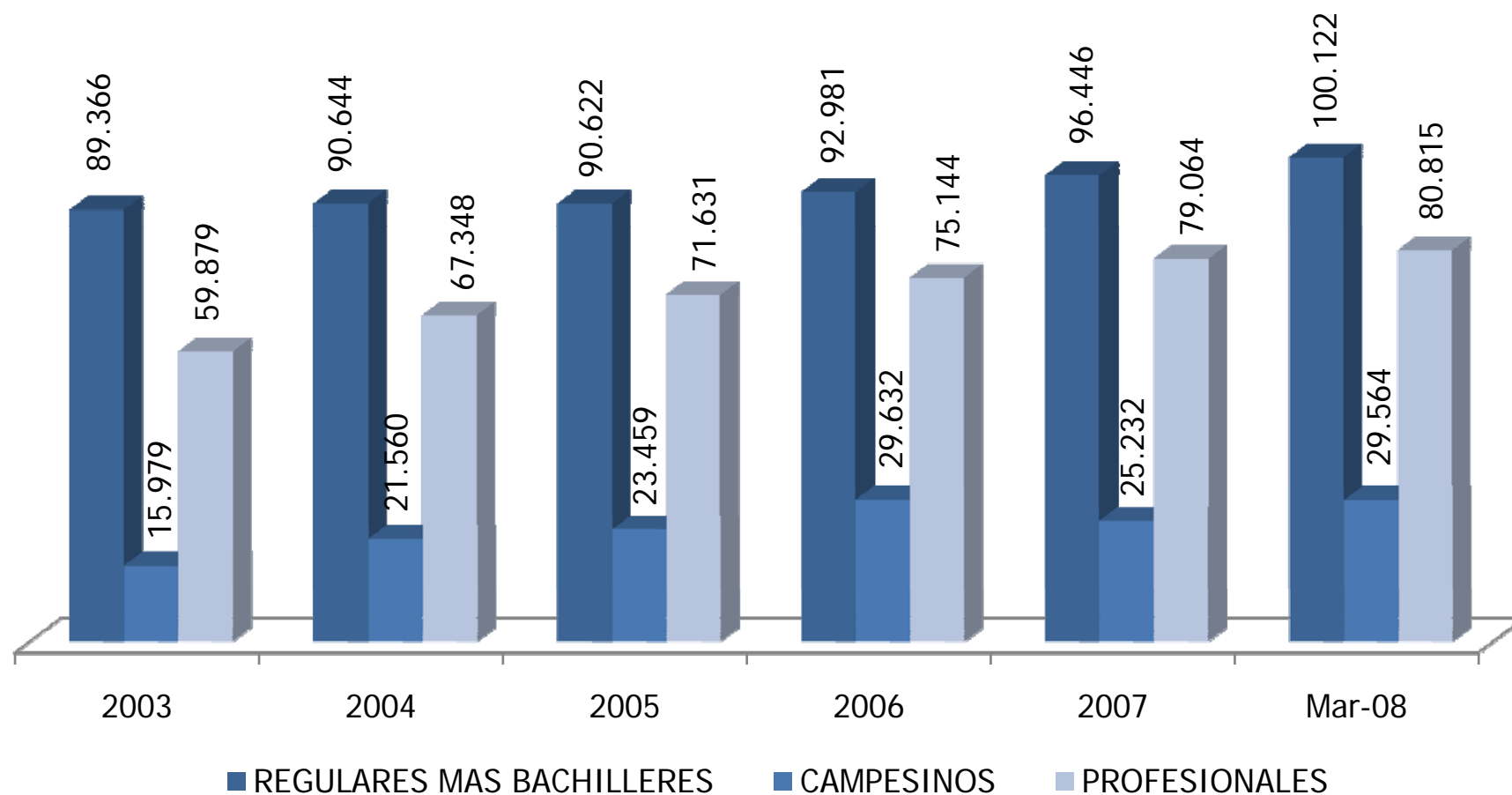
## Pie de Fuerza Pública Total







## Soldados Fuerza Pública

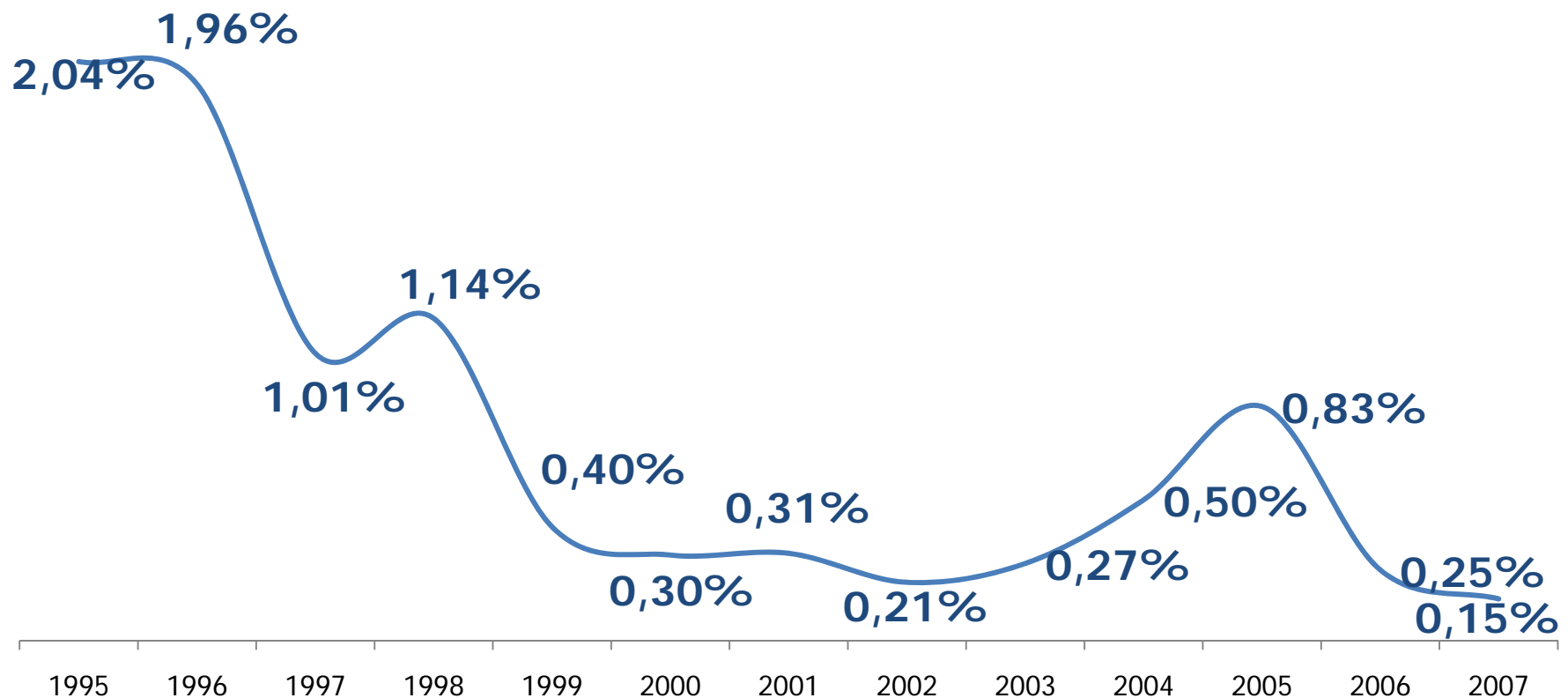




## **8. Derechos Humanos y Derecho Internacional Humanitario**



## Porcentaje de Quejas Recibidas por la Procuraduría General de la Nación Respecto al Número de Miembros de la Fuerza Pública





## Porcentaje de Quejas Recibidas por la Procuraduría General de la Nación Respecto al Número de Misiones Tácticas de la Fuerza Pública

